

Ersatzteile für:

# **Espresso-Maschinen**

Passend für:



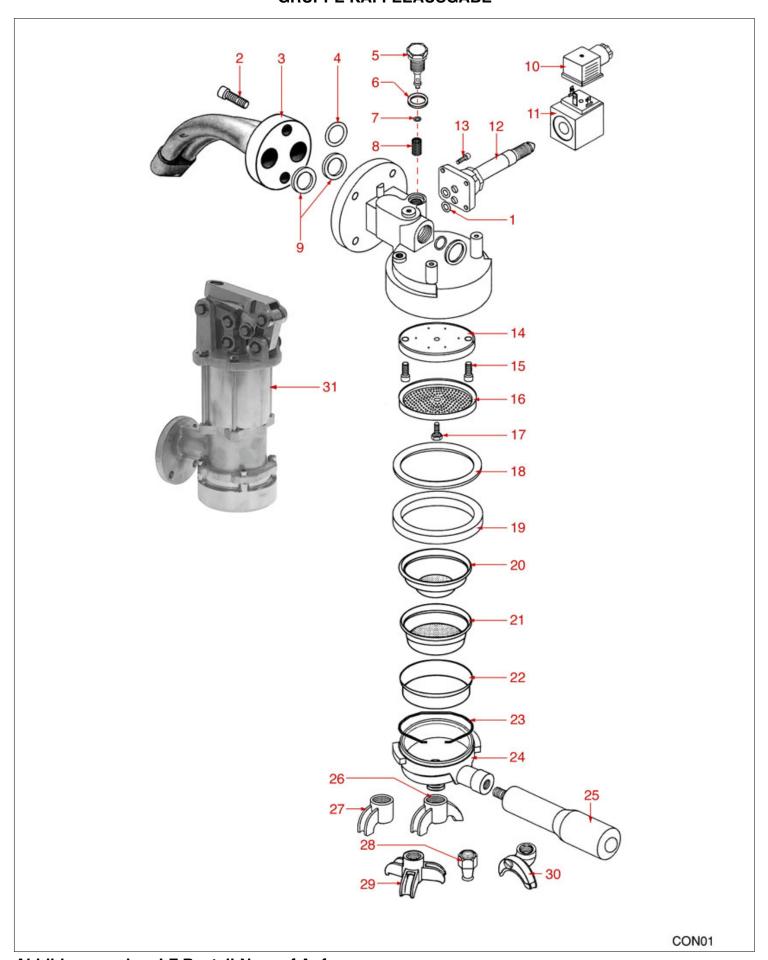








## **GRUPPE KAFFEEAUSGABE**





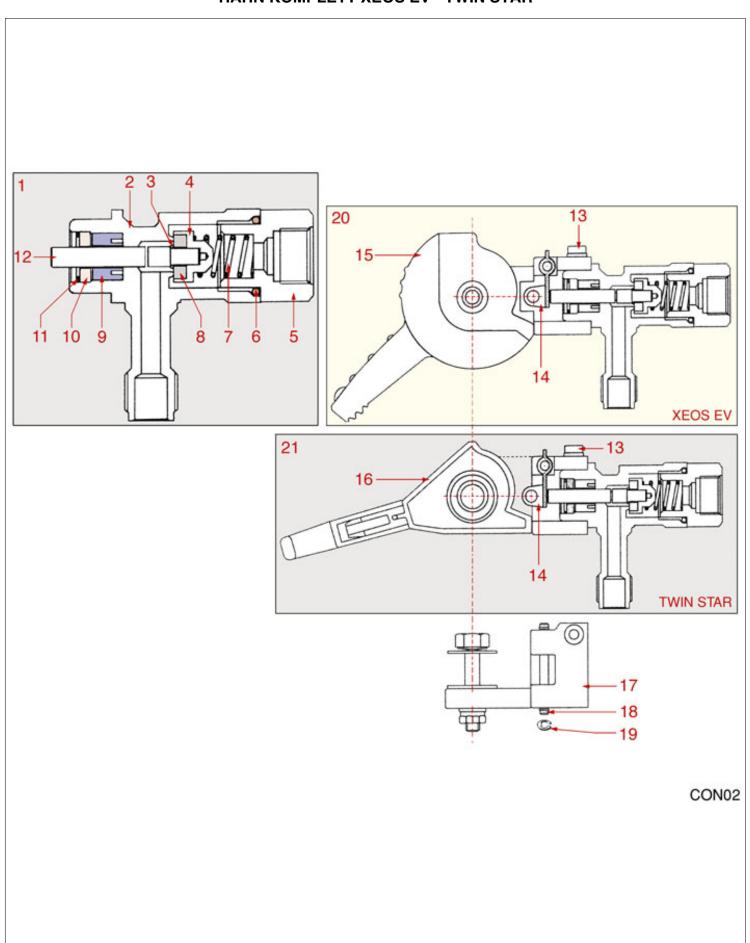


			1
Abbildung	LF Art. Nr.	Beschreibung	
1	1186612	O-RING VITONDICHTUNG 02025	
4	1186805	O-RING-DICHTUNG 0115 EPDM	
5	1349123	DECKEL FÜR AUSLAUFGRUPPE	
6	1186114	FLACHDICHTUNG AUS KUPFER ø 17x13,1x1 mm	
7	1186252	OR-DICHTUNG R3 EPDM	
8	1160338	WASSERFILTER ø 8x13 mm	
9	1186119	FLACHDICHTUNG AUS TEFLON ø 17,3x12x2 mm	
10	3120034	ANSCHLUSS GROSS INNENGEWINDE	
11	1120336	SPULE PARKER ZB09 9W 110/120V 50/60Hz	
11	3120032	SPULE PARKER ZB09 9W 220/240V50/60Hz	
12	1120339	MECHANISCHER TEIL 3-WEGE PARKER	
13	1455034	SCHRAUBE INOX T.C.C.E.I M4x10 UNI 5931	
14	1086005	WASSERVERTEILER DUSCHETRÄGER	
15	1184012	SCHRAUBE CNS T.C.C.E.I. M5x10 UNI 5931	
16	1081101	AUSLAUFDUSCHE ø 58,5 mm	
18	1190001	ABSTANDSSTÜCK AUS PAPIER ø 73x59x0,8 mm	
19	1186722	SIEBTRÄGERDICHTUNG ø 73x57x8 mm	
19	1186723	SIEBTRÄGERDICHTUNG ø 73x57x8,5 mm	
19	1186724	SIEBTRÄGERDICHTUNG ø 73x57x9 mm	
20	1160251	KAFFEESIEB 1 TASSE 6 g	
20	1160335	KAFFEESIEB 1 TASSE 7 g	
21	1160252	KAFFEESIEB 2 TASSEN 12 g	
21	1160337	KAFFEESIEB 2 TASSEN 14 g	
21	1160345	FILTER 2 TASSEN 18 gr	
22	1160339	BLINDFILTER	
23	1250101	FILTERHALTERUNGSFEDER ø 1,10 mm EDELST.	
24	1165101	SIEBTRÄGER FÜR KAFFEEMASCHINEN CONTI	
25	1241504	SIEBTRÄGERGRIFF M12	
26	1022531	AUSLAUF 2-WEGE ø 3/8"	
27	1022550	AUSLAUFDÜSE 1-WEG ø 3/8"	
28	1022503	AUSLAUF 1-WEG GERADE ø 3/8"	
29	1022551	AUSLAUF 3-WEGE ø 3/8"	
30	1022502	AUSLAUFDÜSE 2-WEGE ø 3/8"	





## **HAHN KOMPLETT XEOS EV - TWIN STAR**



Abbildungen ohne LF Bestell-Nr.: auf Anfrage



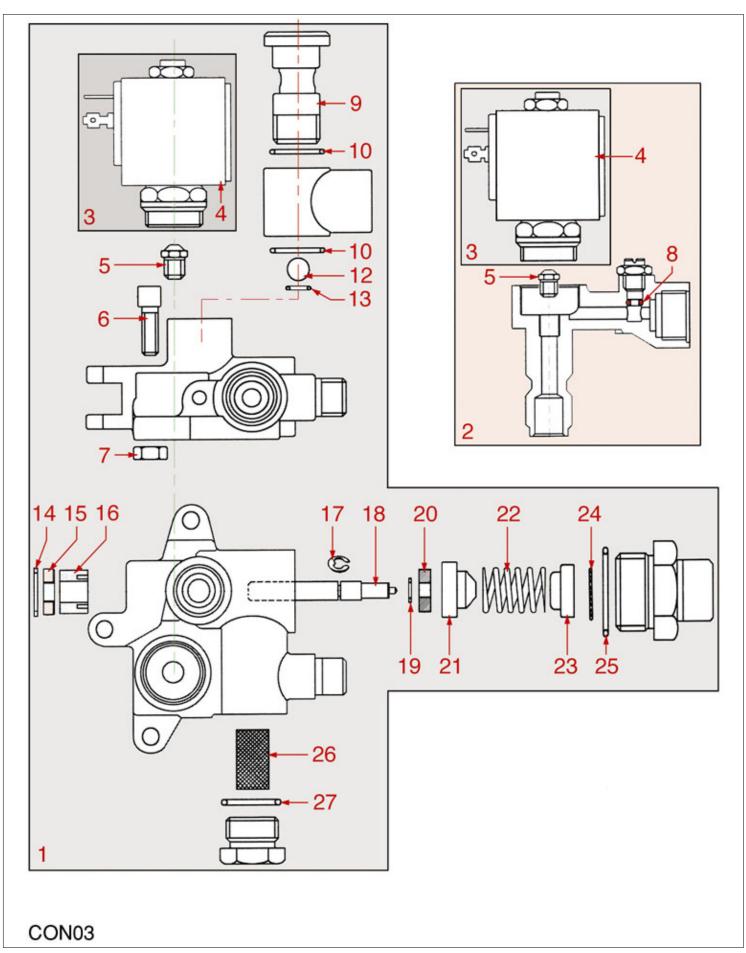


Abbildung	LF Art. Nr.	Beschreibung
4	1186160	DICHTUNGSTRÄGER FÜR HAHN
6	1186438	O-RING-DICHTUNG 0132 EPDM
7	1250168	FEDER ø 12,2x33 mm FÜR HAHN
8	1186161	FLACHDICHTUNG EPDM ø 13x4x4 mm
15	1225407	DREHKNOPF FÜR DAMPF/WASSERHAHN
16	1225408	HAHNHEBEL
20	1348305	HAHN XEOS EV KOMPLETT
21	1348308	HAHN KOMPLETT TWIN STAR





### **WASSEREINLAUF HAHN**



Abbildungen ohne LF Bestell-Nr.: auf Anfrage



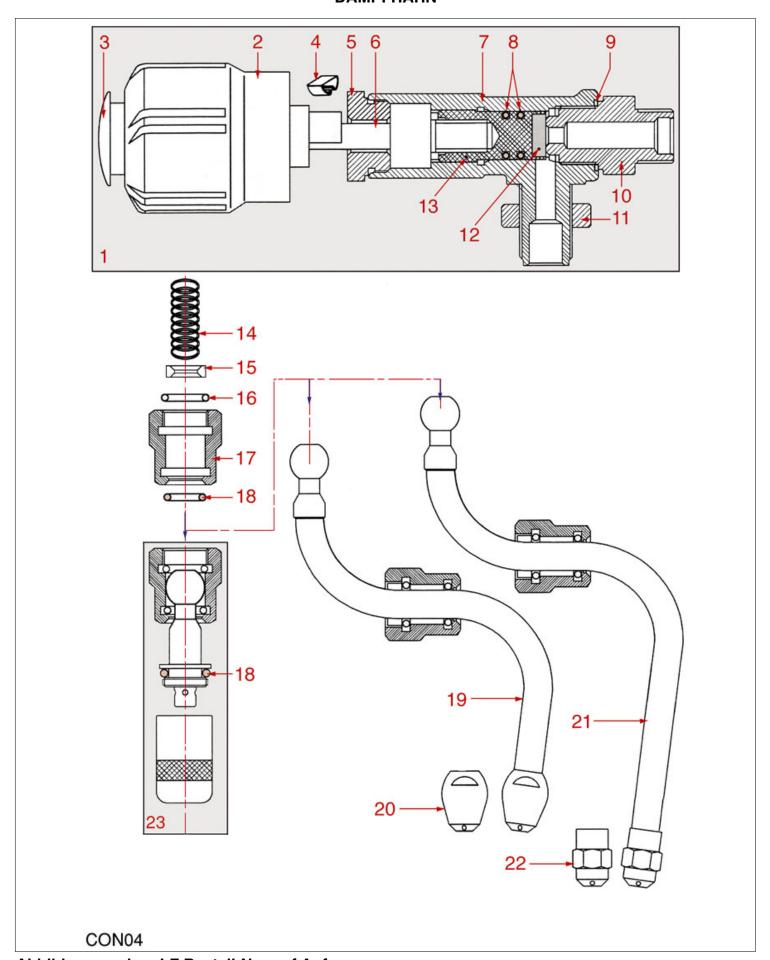


Abbildung	LF Art. Nr.	Beschreibung
2	1348310	WASSEREINLAUFHAHN
4	1120820	SPULE ODE BDA08223DS 220/230V 50Hz 8W
8	1186163	O-RING DICHTUNG 02010 EPDM
10	1186165	DICHTUNG ORM 0160-20 EPDM
12	1323416	KUGEL AUS INOX ø 10 mm
13	1186352	DICHTUNG 02050 EPDM
16	1186166	LIPPENDICHTUNG ø 14x7x10,5 mm
20	1186161	FLACHDICHTUNG EPDM ø 13x4x4 mm
21	1186160	DICHTUNGSTRÄGER FÜR HAHN
22	1250168	FEDER ø 12,2x33 mm FÜR HAHN
24	1160346	WASSERFILTER ø 14 mm
25	3243266	O-RING 02081 EPDM
27	1186414	O-RING-DICHTUNG 0119 EPDM





### **DAMPFHAHN**



Abbildungen ohne LF Bestell-Nr.: auf Anfrage



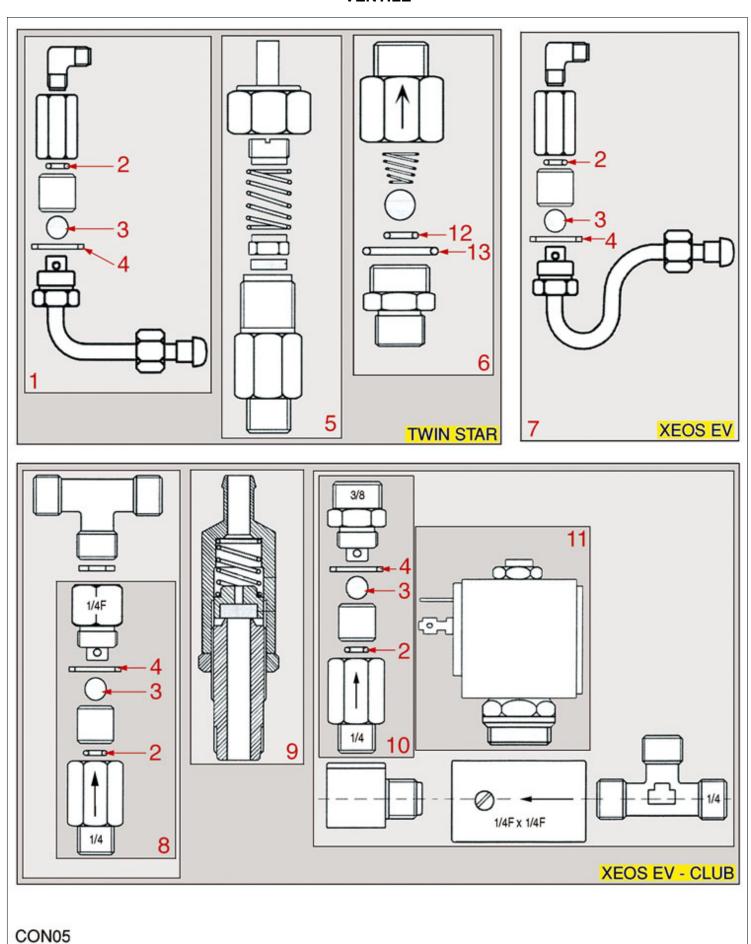


Abbildung	LF Art. Nr.	Beschreibung
1	1348314	HAHN CLUB KOMPLETT
2	1241367	DREHKNOPF HAHN WASSER/DAMPF
3	1241368	DECKEL FÜR DREHKNOPF
4	1241561	GUMMIRING FÜR DREHKNOPF
8	1186157	DICHTUNG ORM 0120-20 VITON
9	1186167	FLACHDICHT.AUS KUPFER ø 21,2x18x1,5 mm
12	1186175	BLINDDICHTUNG ø 13x4 mm
14	1250169	FEDER ø 9,5x21,5 mm FÜR GELENK
15	1186177	KEGELDICHTUNG AUS TEFLON Ø 13,5x7,5x3,5
16	3243086	O-RING OR 0117 EPDM
17	1349124	GELENKMUTTER
18	3060608	O-RING-DICHTUNG 03050 EPDM
19	1449328	DAMPFROHR KOMPLETT
21	1449329	DAMPFROHR KOMPLETT
23	1449330	WASSERROHR KOMPLETT





### **VENTILE**



Abbildungen ohne LF Bestell-Nr.: auf Anfrage



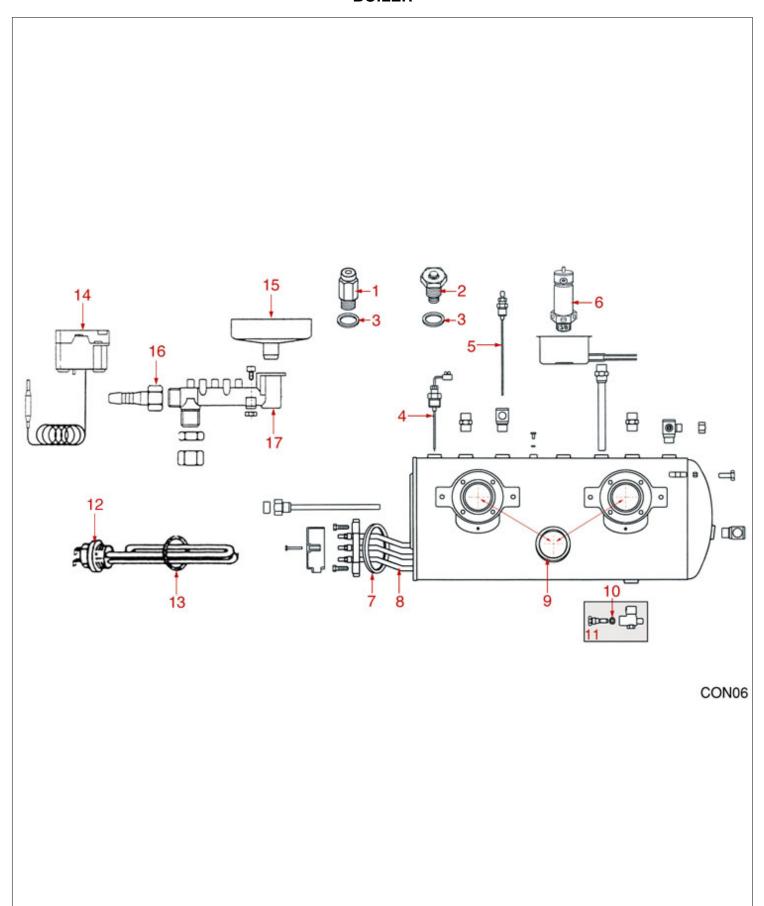


Abbildung	LF Art. Nr.	Beschreibung
2	1186612	O-RING VITONDICHTUNG 02025
4	1186268	FLACHDICHTUNG AUS KUPFER ø 13x8x1 mm
5	1523504	EXPANSIONSVENTIL ø 3/8"A-9 mm
6	1523505	RÜCKSCHLAGVENTIL 1/4"M-3/8"M
7	1523509	EXPANSIONSVENTIL
8	1523514	RÜCKSCHLAGVENTIL ø 1/4"I-1/4" A
10	1523519	RÜCKSCHLAGVENTIL ø 1/4"A-3/8"A
11	1120820	SPULE ODE BDA08223DS 220/230V 50Hz 8W
12	1186352	DICHTUNG 02050 EPDM
13	1186165	DICHTUNG ORM 0160-20 EPDM





# **BOILER**



Abbildungen ohne LF Bestell-Nr.: auf Anfrage





Abbildung	LF Art. Nr.	Beschreibung
2	1523534	VENTIL FÜR KESSEL ø 1/4"A
2	1523537	VENTIL FÜR KESSEL ø 1/4"A
3	1186619	FLACHDICHTUNG AUS KUPFER ø 18x14x1,5 mm
4	1341752	NIVEAUSONDE ø 1/4"M-148 mm
4	3341017	NIVEAUSONDE ø 1/4"M - 120 mm
5	3341011	NIVEAUSONDE ø 1/4"M - 140 mm
6	1523536	VENTIL FÜR KESSEL Ø 3/8"A MIT ISPESL
7	1186155	FLACHDICHTUNG AUS TEFLON ø 68,4x75,8x3,2
7	1786008	FLACHDICHTUNG ASBESTFREI ø 99x67x2 mm
8	1755391	HEIZKÖRPER 2800/3050W 230/240V
8	1755392	HEIZKÖRPER 2800W 220/380V
8	1755393	HEIZKÖRPER 4000/4350W 230/240V
8	1755394	HEIZKÖRPER 6000W 220/380V
12	1755637	HEIZKÖRPER 1400W 110V
15	1527032	ABFLUSSWANNE
16	1527034	SCHLAUCHANSCHLUSS
17	1527033	ABLAUFVERSCHRAUBUNG





## **NIVEAUGLAS**

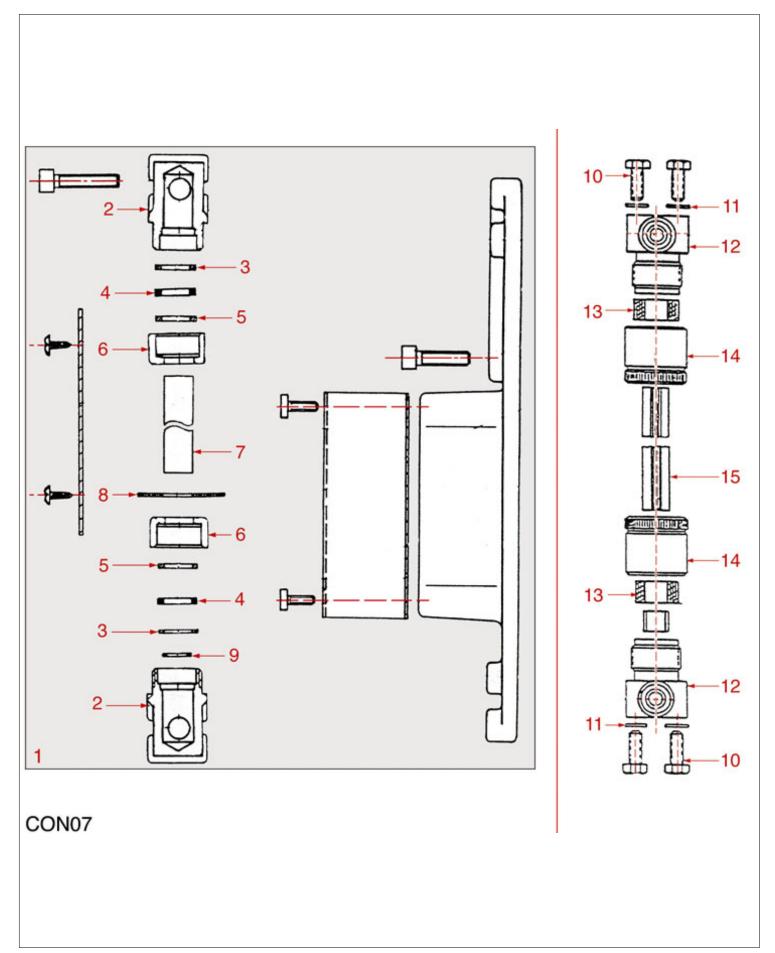




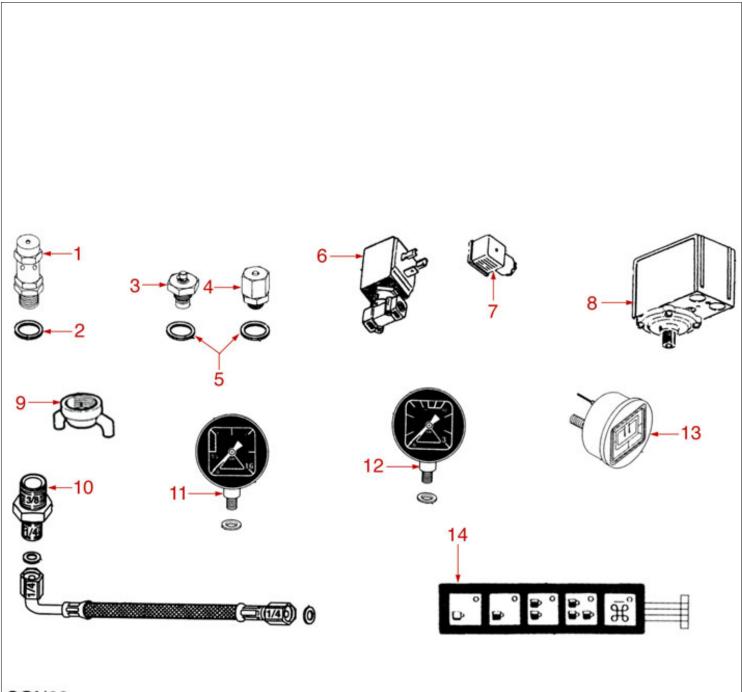


Abbildung	LF Art. Nr.	Beschreibung
3	1186269	FLACHSCHEIBE AUS MESSIG ø 18x12x1 mm
4	1186270	FLACHDICHTUNG EPDM ø 18x11x4 mm
5	1186287	SCHEIBE AUS MESSIG
7	1520580	NIVEAUGLAS ø 11x145 mm MIT SIEBDRUCK
13	1186221	FLACHDICHTUNG EPDM ø 19x11,5x10 mm
15	1520576	NIVEAUGLAS ø 11x184 mm





## **VERSCHIEDENES**



CON08

Abbildungen ohne LF Bestell-Nr.: auf Anfrage



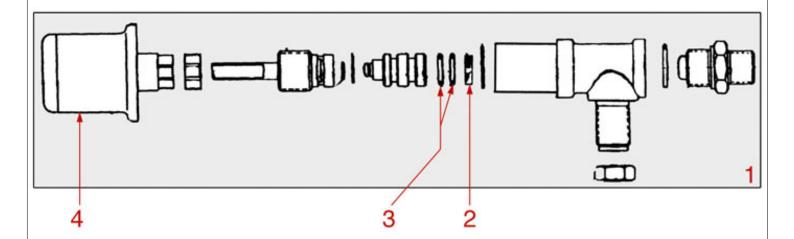


Abbildung	LF Art. Nr.	Beschreibung
1	1523535	VENTIL FÜR KESSEL ø 3/8"A
1	1523536	VENTIL FÜR KESSEL Ø 3/8"A MIT ISPESL
2	1186186	DICHTUNG AUS KUPFER ø 23x17x3 mm
3	1523534	VENTIL FÜR KESSEL ø 1/4"A
3	1523537	VENTIL FÜR KESSEL ø 1/4"A
4	1523538	VENTIL FÜR KESSEL Ø 1/4"M
5	1186619	FLACHDICHTUNG AUS KUPFER ø 18x14x1,5 mm
6	1120354	2-WEGE MAGNETVENTIL PARKER 230V 50/60Hz
7	3120034	ANSCHLUSS GROSS INNENGEWINDE
8	1320531	DRUCKSCHALTER P302/6 3-POLIG 30A
8	1320541	DRUCKSCHALTER PARKER
9	1022532	AUSLAUF 2-WEGE M18x1,5 mm
10	1349112	ANSCHLUSS ø 1/4"AUßENGEW. 3/8"AUßENGEW.
11	1245300	MANOMETER FÜR PUMPE ø 62 mm 0÷16 bar
12	1245301	MANOMETER FÜR KESSEL ø 62 mm 0÷3 bar
13	1245532	MANOMETER FÜR KESSEL-PUMPE ø 63 mm





### **WASSER-DAMPFHAHN**



CON<sub>10</sub>

Abbildungen ohne LF Bestell-Nr.: auf Anfrage





Abbildung	LF Art. Nr.	Beschreibung
2	1186235	BLINDDICHTUNG ø 14x4 mm
3	1186236	OR-DICHTUNG 03043 VITON
4	1241426	DREHKNOPF Ø 48 mm FÜR WASSER/DAMPFHAHN





# **HEBELGRUPPE**

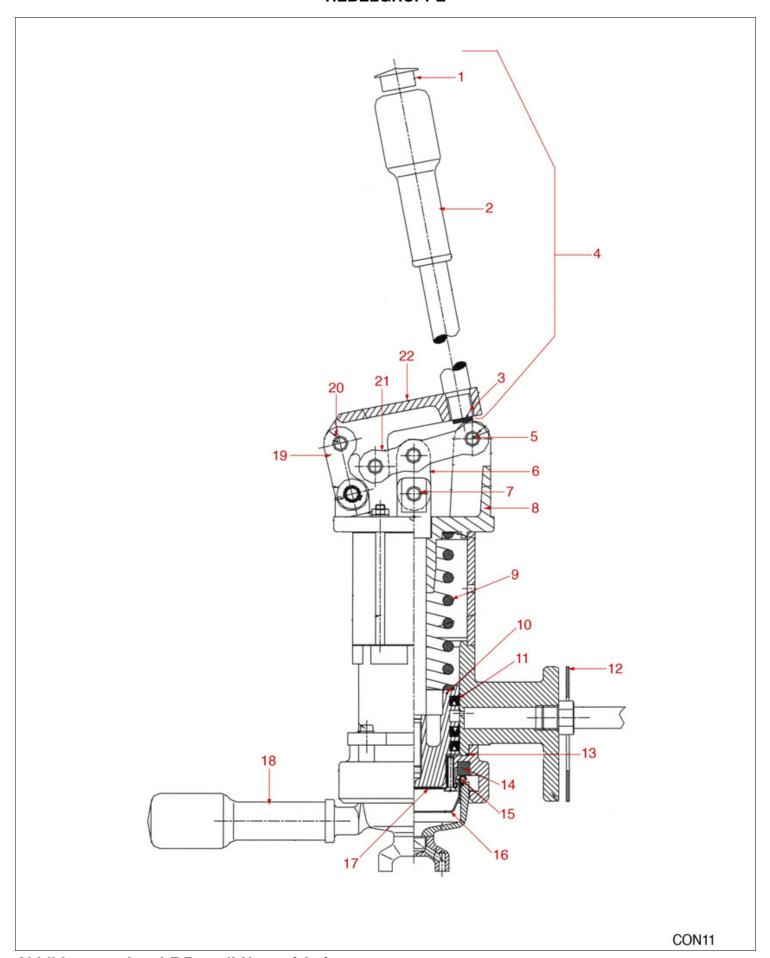






Abbildung	LF Art. Nr.	Beschreibung
3	1186385	GUMMITEIL
11	1186383	LIPPENDICHTUNG ø 61x47x6,3 mm
12	1186382	GRUPPENDICHTUNG ø 88x48x2 mm
13	1186381	DICHTUNG ORM 0680-20 EPDM
14	1186723	SIEBTRÄGERDICHTUNG ø 73x57x8,5 mm
15	1086508	WASSERVERTEILER
16	1160251	KAFFEESIEB 1 TASSE 6 g
16	1160345	FILTER 2 TASSEN 18 gr
17	1081102	DUSCHE ø 57 mm
18	1165019	SIEBTRÄGER KOMPLETT 1 TASSE CONTI
18	1165020	SIEBTRÄGER KOMPLETT 2 TASSEN CONTI



TIP CERTAIN

Passend für:

#### **Abflusswannen**

#### 1527035 ABFLUSSBLOCK KOMPLETT

für Kaffeemaschine (CONTI) TWIN STAR2



1527032 ABFLUSSWANNE



CONTI 410983 CONTI 405386

1022023 ABLAUFGRUPPE KOMPLETT

für Kaffeemaschine (ESSIKA) SK2 - SSK2



1527033 ABLAUFVERSCHRAUBUNG



CONTI 411775 CONTI 408160

1022018 AUSLAUFSCHALE KOMPLETT

für Kaffeemaschine (CONTI) CLUB - XEOS2 für Kaffeemaschine (ESSIKA) SK2



1527034 SCHLAUCHANSCHLUSS



CONTI 409834 CONTI 409831

### Ablaufschläuche

#### 1449876 AUSLAUFROHR ø 3/4"F 2000 m m

Aussen-ø 20 mm - Innen-ø 13 mm für Kaffeemaschine (BIANCHI) LUCIA - SARA für Kaffeemaschine (CASADIO) DIECI - DODICI VENTI für Kaffeemaschine (CIMBALI) M24 - M39 - M39GT für Kaffeemaschine (GRIMAC) G11 für Kaffeemaschine (VICTORIA ARDUINO) ADONIS ATHENA





Passend für:



### **Anlegethermostate**

1444016 ANLEGETHERMOSTAT 160°C 16A 250V

mit Handrückstellung für Kaffeemaschine (CONTI) CLUB - TWIN STAR2 XEOS2 für Kaffeemaschine (ESSIKA) SK2 - SSK2



1443017 ANLEGETHERMOSTAT 85°C M4

für Kaffeemaschine (CONTI) TWIN STAR2 für Kaffeemaschine (ESSIKA) SSK2



CONTI 410634 CONTI 411308

# Anschlußstücke

1349112 ANSCHLUSS ø 1/4"AUBENGEW. 3/8"AUBENGEW.

1349103 ANSCHLUSS ø 3/8"AUßENGEW. 3/8"AUßENGEW.

für Kaffeemaschine (CONTI) CLUB - SK2 - SSK2 TWIN STAR2 für Kaffeemaschine (VIBIEMME) CHIMAERA - CUBO DOMOBARSUPER - DOSAPLUS - EVOLUTION - KOMETA LOLLO - MERCURY - MINIMAX - REPLICA REVOLUTION - SILVER



CONTI 410624

1349188 GEHÄUSE FÜR VENTIL 1/4" 1349191 L-ANSCHLUSS ø 3/8"A-3/8"A



E

CONTI 403471 CONTI 409833

1349100 PUMPENANSCHLUß ø 3/8"KONISCH-3/8"GERADE

3/8"KEGELF.(NPT)-3/8"GERADE für Kaffeemaschine (CONTI) XEOS2

1349153 T-ANSCHLUSS ø 1/4"A-1/4"A für Kaffeemaschine (CONTI) SK2 - SSK2



CONTI 755200 CONTI 409830



Passend für:



## Auslaufduschen für Kaffeegruppen

1081101 AUSLAUFDUSCHE ø 58,5 mm

für Kaffeemaschine (CONTI) CLUB - XEOS2 für Kaffeemaschine (ESSIKA) SK2 - SSK2



1081102 DUSCHE ø 57 mm



CONTI 355900 CONTI 072200

#### Auslaufdüse für Kaffee

#### 1022501 AUSLAUF 1-WEG ø 3/8"

für Kaffeemaschine (ASTORIA CMA) DIVINA für Kaffeemaschine (AZKOYEN) AZO4 - VIENNA für Kaffeemaschine (BEZZERA) ELLISSE für Kaffeemaschine (BRASILIA) CENTURY - GRADISCA PORTOFINO für Kaffeemaschine (CIMBALI) M27 - M30 für Kaffeemaschine (CONTI) seit 1/11/03

TWIN STAR2
für Kaffeemaschine (FAEMA) COMPACT - DUE - DUEA
EXPRESS - E61 - E64 - E66 - E91 - P4 - P6
für Kaffeemaschine (GAGGIA) D90 - E90
für Kaffeemaschine (NUOVA SIMONELLI) MACCUP
für Kaffeemaschine (PAVONI) BAR - BART - PUB
für Kaffeemaschine (RANCILIO) EPOCA

### 1022503 AUSLAUF 1-WEG GERADE ø 3/8"

für Kaffeemaschine (BEZZERA) ELLISSE für Kaffeemaschine (BRASILIA) CENTURY - GRADISCA PORTOFINO für Kaffeemaschine (CIMBALI) M27 - M30 für Kaffeemaschine (CONTI) CLUB - TWIN STAR2 XEOS2 für Kaffeemaschine (ESSIKA) SK2 - SSK2 für Kaffeemaschine (FAEMA) COMPACT - DUE - EXPRESS E61 - E64 - E66 - E91 - P4 - P6 für Kaffeemaschine (GAGGIA) D90 - E90 für Kaffeemaschine (NUOVA SIMONELLI) MACCUP für Kaffeemaschine (RANCILIO) EPOCA für Kaffeemaschine (SAN MARCO) EUROPA95 - NS85 für Kaffeemaschine (VFA EXPRES) ELITE - MAGESTIC



CONTI

#### 1022506 AUSLAUF 2-WEGE ø 3/8"

CONTI 405145

für Kaffeemaschine (ASTORIA CMA) PLUS4YOU für Kaffeemaschine (CONTI) TWIN STAR2 für Kaffeemaschine (WEGA) CONCEPT



#### 1022531 AUSLAUF 2-WEGE Ø 3/8"

**SPLENDOR** 

für Kaffeemaschine (CONTI) für Kaffeemaschine (ESSIKA)



CONTI 4071681 CONTI

1022532 AUSLAUF 2-WEGE M18x1,5 mm für Kaffeemaschine (CONTI) für Kaffeemaschine (ESSIKA)



1022551 AUSLAUF 3-WEGE Ø 3/8"

für Kaffeemaschine (RENEKA) LC - VIVA - VIVAS XLPALLAS







#### 1022550 AUSLAUFDÜSE 1-WEG ø 3/8"

#### Passend für:

### 1022502 AUSLAUFDÜSE 2-WEGE ø 3/8"

für Kaffeemaschine (ASTORIA CMA) DIVINA für Kaffeemaschine (AZKOYEN) AZO4 - VIENNA für Kaffeemaschine (BEZZERA) ELLISSE

für Kaffeemaschine (BRASILIA) CENTURY - GRADISCA

PORTOFINO

für Kaffeemaschine (CIMBALI) M27 - M30

für Kaffeemaschine (CONTI) für Kaffeemaschine (ESSIKA)

für Kaffeemaschine (FAEMA) COMPACT - DUE - EXPRESS

E61 - E64 - E66 - E91 - P4 - P6

für Kaffeemaschine (GAGGIA) D90 - E90

für Kaffeemaschine (NUOVA SIMONELLI) MACCUP für Kaffeemaschine (PAVONI) BAR - BART - PUB

für Kaffeemaschine (RANCILIO) EPOCA

für Kaffeemaschine (SAN MARCO) EUROPA95 - NS85





#### 1022524 AUSLAUFDÜSE 2-WEGE ø 3/8"

für Kaffeemaschine (BEZZERA) ELLISSE für Kaffeemaschine (BRASILIA) LADY für Kaffeemaschine (CONTI) CLUB - TWIN STAR2 XEOS2 für Kaffeemaschine (ESSIKA) SK2 - SSK2



CONTI

5031337 DÜSE 1 TASSE GERADE ø 3/8" KURZ



CONTI 407168

CONTI

CONTI

#### Bürsten für Kaffee

#### 1384001 BÜRSTE FÜR DUSCHENREINIGUNG

1384002

BÜRSTE FÜR WARTUNG



CONTI

CONTI

### Dampfhähne und Zubehör fur Kaffeemasch.

#### 1186160 DICHTUNGSTRÄGER FÜR HAHN

für Kaffeemaschine (CONTI) TWIN STAR2 - XEOS2



1349124 GELENKMUTTER



CONTI 400005 CONTI





HAHN CLUB KOMPLETT 1348314

> für Kaffeemaschine (CONTI) CLUB für Kaffeemaschine (ESSIKA) SSK2

1348308

HAHN KOMPLETT TWIN STAR





CONTI 4095903

CONTI 405587

1348305 HAHN XEOS EV KOMPLETT

für Kaffeemaschine (CONTI) TWIN STAR2 - XEOS2

WASSER/DAMPFHAHN 1359010

> für Kaffeemaschine (CONTI) CLUB für Kaffeemaschine (ESSIKA) SSK2





CONTI 410134

CONTI 4095901

# Dichtungen

1186175 BLINDDICHTUNG ø 13x4 mm 1186235

BLINDDICHTUNG ø 14x4 mm

für Kaffeemaschine (CONTI) CLASSICA PMS **HYDROMATIC - PISTOMATIC - VOLUTRONIC** 



CONTI

CONTI 181100

DICHTUNG AUS KUPFER ø 23x17x3 mm 1186186

für Kaffeemaschine (ASTORIA CMA)

für Kaffeemaschine (CIMBALI) M15 - M20 - M27 - M30

für Kaffeemaschine (CONTI) CLUB - XEOS2

für Kaffeemaschine (ESSIKA) SK2

für Kaffeemaschine (FAEMA) DUEA - ELITE - EXPRESS

E61 - E64 - E66 - E91 - E92 - P4 - P6

für Kaffeemaschine (RANCILIO) EPOCA

für Kaffeemaschine (SAN MARCO) 85SPRINT

für Kaffeemaschine (WEGA) AIRY - ANTARES - ATLAS

**NOVA - ORION - POLARIS** 

1786010

DICHTUNG FÜR GRUPPE ø 56,8x49,4x3,2 mm

aus Teflon

für Kaffeemaschine (CONTI) CLUB - XEOS2 für Kaffeemaschine (ESSIKA) SK2





CONTI CONTI 407708





#### 1186167 FLACHDICHT.AUS KUPFER ø 21,2x18x1,5 mm

Passend für

**CONTI 91500** 

FLACHDICHTUNG ASBESTFREI ø 18x12x1 mm 3786543

> für Kaffeemaschine (CONTI) CLUB - TWIN STAR2 XEOS2

für Kaffeemaschine (ESSIKA) SK2 - SSK2





CONTI

1786008

FLACHDICHTUNG ASBESTFREI Ø 99x67x2 mm

Lochabstand 65 mm für Heizkörper für Kaffeemaschine (CONTI) XEOS2



1786013 FLACHDICHTUNG AUS KUPFER ø 10x6,2x1 mm

> für Kaffeemaschine (CONTI) CLUB - XEOS2 für Kaffeemaschine (ESSIKA) SK2 - SSK2



CONTI

1186268 FLACHDICHTUNG AUS KUPFER ø 13x8x1 mm

für Kaffeemaschine (CONTI) XEOS2



CONTI 406709

1186114 FLACHDICHTUNG AUS KUPFER ø 17x13,1x1 mm

> für Kaffeemaschine (CONTI) CLUB - XEOS2 für Kaffeemaschine (ESSIKA) SK2 - SSK2

FLACHDICHTUNG AUS KUPFER ø 22x17x1,5 mm



CONTI 403475

CONTI 403459

1186620

1186619 FLACHDICHTUNG AUS KUPFER ø 18x14x1,5 mm

für Kaffeemaschine (ASTORIA CMA) ARGENTA

für Kaffeemaschine (AZKOYEN) AZO4 - BRAVO - VIENNA

für Kaffeemaschine (BEZZERA) ELLISSE

für Kaffeemaschine (BRASILIA) GRADISCA

für Kaffeemaschine (CIMBALI) M15 - M20 - M27 - M30

für Kaffeemaschine (EXPOBAR) EXPRESSO

MINICOMPACT - MONROC - OFFICE

für Kaffeemaschine (FAEMA) DUEA - ELITE - EXPRESS

E61 - E64 - E66 - E91 - E92 - P4 - P6

für Kaffeemaschine (FIORENZATO C.S.) MURANO

für Kaffeemaschine (NUOVA SIMONELLI) MACCUP

**OPTIMA** 

für Kaffeemaschine (PAVONI) BART

für Kaffeemaschine (SAN MARCO) 85

für Kaffeemaschine (SPAZIALE) SELETRON PLUS - S3



CONTI CONTI





#### Passend für

#### 1186119 FLACHDICHTUNG AUS TEFLON ø 17,3x12x2 mm

für Kaffeemaschine (CONTI) CLUB - XEOS2 für Kaffeemaschine (ESSIKA) SK2 - SSK2



#### 3786512 FLACHDICHTUNG AUS TEFLON ø 40x34x3 mm

für Heizkörper

für Kaffeemaschine (CONTI) CLUB - XEOS für Kaffeemaschine (ESSIKA) SK2 - SSK2

für Kaffeemaschine (FIORENZATO C.S.) BRICOLETTA



CONTI 403081 CONTI 408714

1186155 FLACHDICHTUNG AUS TEFLON ø 68,4x75,8x3,2 für Kaffeemaschine (CONTI) XEOS2



#### 1186161 FLACHDICHTUNG EPDM ø 13x4x4 mm

für Kaffeemaschine (CONTI) TWIN STAR2 - XEOS2



CONTI 407709 1186382

#### GRUPPENDICHTUNG Ø 88x48x2 mm

ohne Naht für Kaffeemaschine (CONTI) CLASSICA PM CLASSICA SA - CLUB - XEOS2 für Kaffeemaschine (ESSIKA) SK2 - SSK2



CONTI 407502

#### 1186177 KEGELDICHTUNG AUSTEFLON ø 13,5x7,5x3,5

für Wasser-Dampfrohr für Kaffeemaschine (CONTI) CLUB - TWIN STAR2 XEOS2 für Kaffeemaschine (ESSIKA) SK2



CONTI 18900

# Dichtungen für Siebträger

# 1186722 SIEBTRÄGERDICHTUNG ø 73x57x8 mm

für Kaffeemaschine (CONTI) TWIN STAR2

für Kaffeemaschine (ESSIKA) SSK2

für Kaffeemaschine (FAEMA) COMPACT - DUE - EXPRESS

E61 - E64 - E66 - E91 - P4 - P6

für Kaffeemaschine (VFA EXPRES) ELITE - MAGESTIC

SPLENDOR

für Kaffeemaschine (VIBIEMME) CHIMAERA - CUBO

DOMOBAR - DOMOBARJUNIOR - DOMOBARSUPER

DOSAPLUS - EVOLUTION - KOMETA - LOLLO

MERCURY - MINIMAX - REPLICA - REVOLUTION

**SILVER** 

für Kaffeemaschine (WEGA) MINI



1186723 SIEBTRÄGERDICHTUNG Ø 73x57x8,5 mm

für Kaffeemaschine (CONTI) CLUB - XEOS2

für Kaffeemaschine (ESSIKA) SK2 - SSK2

 $für\ Kaffeemaschine\ (FAEMA)\ COMPACT\ -\ DUE\ -\ EXPRESS$ 

E61 - E64 - E66 - E91 - P4 - P6

für Kaffeemaschine (VFA EXPRES) ELITE - MAGESTIC

SPLENDOR

für Kaffeemaschine (VIBIEMME) CHIMAERA - CUBO

DOMOBAR - DOMOBARJUNIOR - DOMOBARSUPER

DOSAPLUS - EVOLUTION - KOMETA - LOLLO

MERCURY - MINIMAX - REPLICA - REVOLUTION

SILVER

für Kaffeemaschine (WEGA) MINI



CONTI 2700 CONTI 002710





Passend für: Passend für:

#### 1186724 SIEBTRÄGERDICHTUNG ø 73x57x9 mm

für Kaffeemaschine (FAEMA) COMPACT - DUE - EXPRESS E61 - E64 - E66 - E91 - P4 - P6 für Kaffeemaschine (VFA EXPRES) ELITE - MAGESTIC SPLENDOR für Kaffeemaschine (VIBIEMME) CHIMAERA - CUBO DOMOBAR - DOMOBARJUNIOR - DOMOBARSUPER DOSAPLUS - EVOLUTION - KOMETA - LOLLO MERCURY - MINIMAX - REPLICA - REVOLUTION

SILVER für Kaffeemaschine (WEGA) MINI



CONTI

### **Dosierlöffel für Kaffee**

1069001 DOSIERLÖFFEL AUS KUNSTSTOFF 20 ml



CONTI

### Düsen

1501009 DÜSE SPRÜHER M4 LOCH ø 0,6 mm

für Kaffeemaschine (CONTI) TWIN STAR2



CONTI 411121

### **Elektrische Leitungen**

1050006 KABEL FLAT 16-POLIG 1400mm

für Kaffeemaschine (CONTI) CLUB





Passend für:



#### **Elektronik Platinen**

#### 1390080 ELEKTRONIK-PLATINE RELAIS

für Kaffeemaschine (CONTI) TWIN STAR2



CONTI 410626

### **Elektronik-Boxen**

#### 1054029 DOSIERSTEUERUNG 3 GRUPPEN 240V

für Kaffeemaschine (CONTI) CLUB - XEOS2 für Kaffeemaschine (RENEKA) VIVA - XLBASIC XLPALLAS



CONTI 409837

### **Federn**

CONTI

1250168 FEDER ø 12,2x33 mm FÜR HAHN

1250169 FEDER ø 9,5x21,5 mm FÜR GELENK





CONTI 400012

### 1250101 FILTERHALTERUNGSFEDER ø 1,10 mm EDELST.

für Kaffeemaschine (VIBIEMME) CHIMAERA - CUBO DOMOBAR - DOMOBARJUNIOR - DOMOBARSUPER DOSAPLUS - EVOLUTION - KOMETA - LOLLO MERCURY - MINIMAX - REPLICA - REVOLUTION SILVER





Passend für:

#### **Filter**

1160346 WASSERFILTER ø 14 mm

1160338 WASSERFILTER Ø 8x13 mm

für Kaffeemaschine (CONTI) CLUB - XEOS2 für Kaffeemaschine (ESSIKA) SK2 - SSK2



CONTI 327154 CONTI 403458

### Flachsteckhülsen

3120034 ANSCHLUSS GROSS INNENGEWINDE

für Spulen

1455033 ANSCHLUSS KLEIN INNENGEWINDE

für Volumenzähler

für Kaffeemaschine (AZKOYEN) AZO4 – BRAVO – VIENNA für Kaffeemaschine (BEZZERA) ELLISSE

für Kaffeemaschine (CIMBALI) M15 - M20 - M27 - M30

für Kaffeemaschine (EXPOBAR) EXPRESSO MINICOMPACT - MONROC - OFFICE

für Kaffeemaschine (FAEMA) COMPACT - DUEA - ELITE

EXPRESS - E92







CONTI

### Gerätefüße

1313018 FUSS AUS GUMMI 60x40 mm

für Kaffeemaschine (CONTI) TWIN STAR2



CONTI 410861

### Heizkörper

1755637 HEIZKÖRPER 1400W 110V

Eintauchtiefe 135 mm - 2-polig Anschluss ø 1" 1455014

HEIZKÖRPER 2500W 230V

Eintauchtiefe 200 mm - 2-polig

Anschluss ø 1"

für Kaffeemaschine (CONTI) CLUB für Kaffeemaschine (ESSIKA) SK2 - SSK2





CONTI 41004 CONTI 406919 CONTI 411004





#### 1755391 HEIZKÖRPER 2800/3050W 230/240V

Eintauchtiefe 175 mm - 6-polig Lochabstand 67 mm Flansch ø 110/94 mm für Kaffeemaschinen 1 Gruppe



# Passend für: 1186155

FLACHDICHTUNG AUS TEFLON ø 68,4x75,8x3,2

für Kaffeemaschine (CONTI) XEOS2



CONTI

1755392

HEIZKÖRPER 2800W 220/380V

Eintauchtiefe 260 mm - 6-polig Lochabstand 67 mm Flansch ø 110/94 mm für Kaffeemaschinen 2 Gruppen für Kaffeemaschine (CONTI) XEOS2



FLACHDICHTUNG AUS TEFLON Ø 68,4x75,8x3,2

für Kaffeemaschine (CONTI) XEOS2





CONTI

1455013 HEIZKÖRPER 3400W 230V

Eintauchtiefe 535 mm - 2-polig Anschluss ø 1" für Kaffeemaschine (CONTI) CLUB für Kaffeemaschine (ESSIKA) SK2 CONTI 407709 1455047

HEIZKÖRPER 3600W 230V

Eintauchtiefe 305 mm - 2-polig Anschluss ø 1" für Kaffeemaschine (ESSIKA) SK2 - SSK2





CONTI 411431 1755393

...

HEIZKÖRPER 4000/4350W 230/240V Eintauchtiefe 430 mm - 6-polig Lochabstand 67 mm Flansch ø 110/64 mm für Kaffeemaschinen 3 Gruppen für Kaffeemaschine (CONTI) XEOS2 CONTI 425030 1186155

FLACHDICHTUNG AUS TEFLON ø 68,4x75,8x3,2

für Kaffeemaschine (CONTI) XEOS2





CONTI 165900 CONTI 407709





#### Passend für

#### HEIZKÖRPER 6000W 220/380V 1755394

Eintauchtiefe 430 mm - 6-polig Lochabstand 67 mm Flansch ø 110/94 mm für Kaffeemaschinen 4 Gruppen



#### 1186155

FLACHDICHTUNG AUS TEFLON Ø 68,4x75,8x3,2

für Kaffeemaschine (CONTI) XEOS2



CONTI CONTI 407709

# Kaffeesiebe

#### 1160339 BLINDFILTER

für Kaffeemaschine (ASTORIA CMA) DIVINA für Kaffeemaschine (AZKOYEN) AZO4 - VIENNA

für Kaffeemaschine (BEZZERA) ELLISSE

für Kaffeemaschine (BRASILIA) CENTURY - GRADISCA

**PORTOFINO** 

für Kaffeemaschine (CIMBALI) M27 - M30

für Kaffeemaschine (CONTI)

für Kaffeemaschine (FAEMA) COMPACT - DUE - EXPRESS

E61 - E64 - E66 - E91 - P4 - P6

für Kaffeemaschine (GAGGIA) D90 - E90

für Kaffeemaschine (NUOVA SIMONELLI) MACCUP für Kaffeemaschine (PAVONI) BAR - BART - PUB

für Kaffeemaschine (RANCILIO) EPOCA

für Kaffeemaschine (VFA EXPRES) ELITE - MAGESTIC

**SPLENDOR** 

#### 1460100

#### FEINMECHANISCHER FILTER 1 TASSE 6/8 g

Rundlöcher mit kegelförmigem Querschnitt Stahl Aisi 304 - lebensmitteltauglichzertifiziert passender Presser ø 58 mm

für KAFFEMASCHINEN ASTORIA-CASADIO-CONTI-ELEKTRA FRACINO-KEESVANDERWESTEN-MAGISTER-MARZOCCO N.SIMONELLI-PAVONI-PROMAC-RANCILIO-SLAYER-SYNESSO VICTORIA ARDUINO

für GRUPPEN E61 ASCASO-BEZZERA-BFC-BIANCHI BRASILIA-DID-ECM-EXPOBAR-FAEMA-FIORENZATO-GRIMAC IBERITAL-LANUOVAERA-LASCALA-ORCHESTRALE QUALITYESPRESSO-ROCKET-ROYAL-SABITALIA-SANREMO-VFA

VIBIEMME-WEGA





CONTI CONTI

#### 1460101 FEINMECHANISCHER FILTER 1 TASSE 7/9 q

Rundlöcher mit kegelförmigem Querschnitt Stahl AISI 304 - lebensmitteltauglichzertifiziert passender Presser ø 58 mm für Kaffeemaschinen ASTORIA-CASADIO-CONTI-ELEKTRA FRACINO-KEESVANDERWESTEN-MAGISTER-MARZOCCO N.SIMONELLI-PAVONI-PROMAC-RANCILIO-SLAYER-SYNESSO VICTORIAARDUINO für GRUPPEN E61 ASCASO-BEZZERA-BFC-BIANCHI BRASILIA-DID-ECM-EXPOBAR-FAEMA-FIORENZATO-GRIMAC IBERITAL-LANUOVAERA-LASCALA-L'ORCHESTRALE QUALITYESPRESSO-ROCKET-ROYAL-SABITALIA-SANREMO-VFA VIBIEMME-WEGA



# 1460102

FEINMECHANISCHER FILTER 2 TASSEN 12/18 g Rundlöcher mit kegelförmigem Querschnitt Stahl AISI 304 - lebensmitteltauglichzertifiziert

passender Presser ø 58 mm

für Kaffeemaschinen ASTORIA-CASADIO-CONTI-ELEKTRA FRACINO-KEESVANDERWESTEN-MAGISTER-MARZOCCO N.SIMONELLI-PAVONI-PROMAC-RANCILIO-SLAYER-SYNESSO VICTORIAARDUINO

für GRUPPEN E61 ASCASO-BEZZERA-BFC-BIANCHI BRASILIA-DID-ECM-EXPOBAR-FAEMA-FIORENZATO-GRIMAC IBERITAL-LANUOVAERA-LASCALA-L'ORCHESTRALE QUALITYESPRESSO-ROCKET-ROYAL-SABITALIA-SANREMO-VFA VIBIEMME-WEGA



CONTI CONTI





#### Passend für:

#### 1460103 FEINMECHANISCHER FILTER 2 TASSEN 14/20 g

Rundlöcher mit kegelförmigem Querschnitt
Stahl AISI 304 - lebensmitteltauglichzertifiziert
passender Presser ø 58 mm
für Kaffeemaschinen ASTORIA-CASADIO-CONTI-ELEKTRA
FRACINO-KEESVANDERWESTEN-MAGISTER-MARZOCCO
N.SIMONELLI-PAVONI-PROMAC-RANCILIO-SLAYER-SYNESSO
VICTORIAARDUINO
für GRUPPEN E61 ASCASO-BEZZERA-BFC-BIANCHI
BRASILIA-DID-ECM-EXPOBAR-FAEMA-FIORENZATO-GRIMAC
IBERITAL-LANUOVAERA-LASCALA-L'ORCHESTRALE

QUALITYESPRESSO-ROCKET-ROYAL-SABITALIA-SANREMO-VFA



VIBIEMME-WEGA

#### 1460104

Rundlöcher mit kegelförmigem Querschnitt Stahl AISI 304 - lebensmitteltauglichzertifiziert

FEINMECHANISCHER FILTER 2 TASSEN 18/22 g

passender Presser ø 58 mm

für Kaffeemaschinen ASTORIA-CASADIO-CONTI-ELEKTRA FRACINO-KEESVANDERWESTEN-MAGISTER-MARZOCCO N.SIMONELLI-PAVONI-PROMAC-RANCILIO-SLAYER-SYNESSO VICTORIAARDUINO

für GRUPPEN E61 ASCASO-BEZZERA-BFC-BIANCHI BRASILIA-DID-ECM-EXPOBAR-FAEMA-FIORENZATO-GRIMAC IBERITAL-LANUOVAERA-LASCALA-L'ORCHESTRALE QUALITYESPRESSO-ROCKET-ROYAL-SABITALIA-SANREMO-VFA VIBIEMME-WEGA



1160281



FILTER 1 TASSE 7 q PREISGÜNSTIG

CONTI

#### 1160345 FILTER 2 TASSEN 18 gr



CONTI

#### 1160028 FILTER 3 TASSEN 23 g

Höhe 30 mm für Kaffeemaschine (CONTI) CLUB - TWIN STAR2 XEOS2 für Kaffeemaschine (ESSIKA) SK2 - SSK2 CONTI 27190

#### 1160251 KAFFEESIEB 1 TASSE 6 g

für Kaffeemaschine (AZKOYEN) AZO4 - VIENNA für Kaffeemaschine (BEZZERA) ELLISSE für Kaffeemaschine (BRASILIA) CENTURY - GRADISCA PORTOFINO

für Kaffeemaschine (CONTI) CLUB - XEOS2 für Kaffeemaschine (ESSIKA) SK2 - SSK2

für Kaffeemaschine (FAEMA) COMPACT - DUE - EXPRESS

E61 - E64 - E66 - E91 - P4 - P6

für Kaffeemaschine (GAGGIA) CAREZZA - CLASSIC DECO - EVOLUTION - GD - GE - LCD - XD - XE für Kaffeemaschine (RANCILIO) EPOCA

für Kaffeemaschine (RENEKA) LC - VIVA - VIVAS

KLPALLAS

für Kaffeemaschine (VFA EXPRES) ELITE - MAGESTIC SPLENDOR





CONTI 227800 CONTI 016840





#### Passend für:

#### 1160335 KAFFEESIEB 1 TASSE 7 g

für Kaffeemaschine (ASTORIA CMA) DIVINA für Kaffeemaschine (AZKOYEN) AZO4 - VIENNA

für Kaffeemaschine (BEZZERA) ELLISSE

für Kaffeemaschine (BRASILIA) CENTURY - GRADISCA

PORTOFINO

für Kaffeemaschine (FAEMA) COMPACT - DUE - EXPRESS

E61 - E64 - E66 - E91 - P4 - P6

für Kaffeemaschine (RENEKA) LC - VIVA - VIVAS

XLPALLAS

für Kaffeemaschine (VFA EXPRES) ELITE - MAGESTIC

SPLENDOR

für Kaffeemaschine (VIBIEMME) CHIMAERA - CUBO

DOMOBAR - DOMOBARJUNIOR - DOMOBARSUPER DOSAPLUS - EVOLUTION - KOMETA - LOLLO

MERCURY - MINIMAX - REPLICA - REVOLUTION



#### 1160252 KAFFEESIEB 2 TASSEN 12 g

für Kaffeemaschine (AZKOYEN) AZ04 - VIENNA

für Kaffeemaschine (BEZZERA) ELLISSE

für Kaffeemaschine (BRASILIA) CENTURY - GRADISCA

**PORTOFINO** 

für Kaffeemaschine (FAEMA) COMPACT - DUE - EXPRESS

E61 - E64 - E66 - E91 - P4 - P6

für Kaffeemaschine (GAGGIA) DECO - D90 - E90 - GD

GE - LCD - TS - XD - XE

für Kaffeemaschine (RANCILIO) EPOCA

für Kaffeemaschine (VFA EXPRES) ELITE - MAGESTIC

**SPLENDOR** 

für Kaffeemaschine (VIBIEMME) CHIMAERA - CUBO

DOMOBAR - DOMOBARJUNIOR - DOMOBARSUPER

DOSAPLUS - EVOLUTION - KOMETA - LOLLO

MERCURY - MINIMAX - REPLICA - REVOLUTION



CONTI 016840 CONTI 016780

#### 1160337 KAFFEESIEB 2 TASSEN 14 g

für Kaffeemaschine (ASTORIA CMA) DIVINA

für Kaffeemaschine (AZKOYEN) AZO4 - VIENNA

für Kaffeemaschine (BEZZERA) ELLISSE

für Kaffeemaschine (BRASILIA) CENTURY - GRADISCA

LADY - PORTOFINO

für Kaffeemaschine (CONTI) CLUB - TWIN STAR2

XFOS2

für Kaffeemaschine (ESSIKA) SK2 - SSK2

für Kaffeemaschine (FAEMA) COMPACT - DUE - EXPRESS

E61 - E64 - E66 - E91 - P4 - P6

für Kaffeemaschine (RANCILIO) EPOCA

für Kaffeemaschine (RENEKA) LC - VIVA - VIVAS

XLPALLAS

für Kaffeemaschine (VFA EXPRES) ELITE - MAGESTIC

SPLENDOR



CONTI 016700

#### Karosserien

### 1028010 KUNSTSTOFFDECKEL MIT LOGO

für Kaffeemaschine (CONTI) TWIN STAR2





1184012

## **CONTI**

Passend für:



# Kleinteile (Schrauben, Mutter, Scheiben)

1186269 FLACHSCHEIBE AUS MESSIG ø 18x12x1 mm

für Niveauglas



1186287 SCHEIBE AUS MESSIG

für Niveauglas



CONTI

SCHRAUBE CNS T.C.C.E.I. M5x10 UNI 5931



1455034 SCHRAUBE INOX T.C.C.E.I M4x10 UNI 5931



CONTI 071600 CONTI 401983

1184804 SCHRAUBE M6x8 AUS INOX



1528630 SCHRAUBEDELSTAHL M5x10 mm UNI 5739



CONTI 406708 CONTI 40101

1241368 DECKEL FÜR DREHKNOPF

für Kaffeemaschine (CONTI) CLUB - SSK2



1241426

Knebel

DREHKNOPF ø 48 mm FÜR WASSER/DAMPFHAHN

Loch für halbmondförmige Achse 8x6,5 mm für Kaffeemaschine (CONTI) CLASSICA PMS HYDROMATIC - PISTOMATIC - VOLUTRONIC



CONTI 408157

1225407 DREHKNOPF FÜR DAMPF/WASSERHAHN für Kaffeemaschine (CONTI) XEOS2



1241367

DREHKNOPF HAHN WASSER/DAMPF

mit Sitz für Ventil Loch Halbmondstift ø 6x8 mm für Kaffeemaschine (CONTI) CLUB - SSK2



CONTI 410099 CONTI 408156 CONTI 408156





Passend für: 1241561

CONTI

GUMMIRING FÜR DREHKNOPF

für Kaffeemaschine (AZKOYEN) AZO4 für Kaffeemaschine (CIMBALI) M15 - M20 - M27 - M30



Passend für:

1225408 HAHNHEBEL

für Kaffeemaschine (CONTI) TWIN STAR



CONTI 405296 CONTI 4

Knebel für Siebträger

1141004 DREHKNOPF FILTERTRÄGER M10 HOLZ

5054506

DREHKNOPF FILTERTRÄGER M10 ROT GLÄNZEND



CONTI

1141006 DREHKNOPF FILTERTRÄGER M10 SOFT 1141003 DREHKNOPF FILTERTRÄGER M12 HOLZ





CONTI CONTI

1141007 DREHKNOPF FILTERTRÄGER M12 SOFT

5051102

DREHKNOPF FILTERTRÄGER M12 WEISS





CONTI

5054505 GRIFF FÜR SIEBTRÄGER ROT M12

5051751

HANDGRIFF F/SIEBTRÄGER M10 WEIß





CONTI CONTI



Passend für:



## 1241502 SIEBTRÄGERGRIFF M10

## 1241501 SIEBTRÄGERGRIFF M12

für Kaffeemaschine (BEZZERA) ELLISSE

für Kaffeemaschine (BRASILIA) CENTURY - GRADISCA

**PORTOFINO** 

für Kaffeemaschine (PAVONI) BAR - BART





CONTI 410001

## 1241504 SIEBTRÄGERGRIFF M12

## 1241507

## SIEBTRÄGERGRIFF M12 ROT





CONTI 410001 C

# **Kugelventile**

## 3526699 KUGELVENTIL ø 1/4" AUßEN/INNEN

für Kaffeemaschine (ASTORIA CMA)

für Kaffeemaschine (EXPOBAR) EXPRESSO

für Kaffeemaschine (NUOVA SIMONELLI) MACCUP

für Kaffeemaschine (SAN MARCO) NS85



CONTI 410617

# Lampen

# 1221022 SIGNALLEUCHTE GRÜN ø 8 mm

bündig, mit Befestigungsplatte für Kaffeemaschine (CONTI) CLUB - XEOS 1221023

# SIGNALLEUCHTE ROT ø 8 mm

bündig, mit Befestigungsplatte für Kaffeemaschine (CONTI) CLUB - TWIN STAR2

XEOS2

für Kaffeemaschine (GAGGIA) GD - GE für Kaffeemaschine (SAECO) AROMA





CONTI 408323 CONTI 408323



Passend für:



# Lippendichtungen

1186166 LIPPENDICHTUNG ø 14x7x10,5 mm

für Kaffeemaschine (CONTI) TWIN STAR2 - XEOS2



1186383 LIPPENDICHTUNG ø 61x47x6,3 mm

für Kaffeemaschine (CONTI) CLASSICA PM

**CLASSICA SA** 



CONTI 407501 CONTI

# Magnetventile

3120033 MAGNETSPULE PARKER ZB09 9W 24V 50/60Hz

> Breite 34 mm - Höhe 33 mm Tiefe 43,5 mm für Kaffeemaschine (FAEMA) COMPACT - DUE - DUEA EXPRESS - E61 - E91 - E92



1120157 MAGNETVENTIL ODE 2 WEGE ø 1/8" 220V 5W

> Dichtung aus VITON - Öffnung ø 2,3 mm mit Spule LBV05220BU 220V 60Hz 5W Temperatur -10°C+140°C für Kaffeemaschine (CONTI) TWIN STAR2



CONTI 411476

1120805 **MAGNETVENTIL ODE 3-WEGE 230V 8W** 

> Dichtung aus RUBIN - Loch ø 1,5 mm KEGELFÖRMIGER Anschluss mit Spule BDA08223DS 220/230V 50/60Hz 8W Flüssigkeitstemperatur -40°C +180°C

1120820

SPULE ODE BDA08223DS 220/230V 50Hz 8W

Breite 30 mm - Höhe 39 mm Tiefe 42 mm für Kaffeemaschine (CONTI) CLUB - TWIN STAR2 XEOS2

für Kaffeemaschine (ESSIKA) SK2 - SSK2 für Kaffeemaschine (FAEMA) COMPACT - DUEA EXPRESS - E61 - E91 - E92 für Kaffeemaschine (RENEKA) LC - VIVA - VIVAS

**XLPALLAS** 



CONTI CONTI





### Passend für

### 1120334 **MECHANISCHER TEIL 3-WEGE LUCIFER**

E131F4304G-kegelförmig Abflusshahn ø 1/8"-max10bar Dichtung aus RUBIN - Loch ø 1,5 mm Flüssigkeitstemperatur - 30°C + 140°C für Kaffeemaschine (BEZZERA) ELLISSE

für Kaffeemaschine (CONTI) CLUB - TWIN STAR2 XEOS2

für Kaffeemaschine (ESSIKA) SK2 - SSK2 für Kaffeemaschine (FAEMA) COMPACT - DUEA

EXPRESS - E61 - E91 - E92

für Kaffeemaschine (FIORENZATO C.S.) MURANO

für Kaffeemaschine (PAVONI) BART für Kaffeemaschine (RANCILIO) EPOCA

für Kaffeemaschine (RENEKA) LC - VIVA - VIVAS

für Kaffeemaschine (SAN MARCO) EUROPA95 - NS85



### **MECHANISCHER TEIL 3-WEGE PARKER** 1120339

VE128IR - kegelförmiger Abfluss ø 1/8" - max 10 ba Dichtung aus RUBIN - Loch ø 1,3 mm Flüssigkeitstemperatur - 30°C + 140°C für Kaffeemaschine (BEZZERA) ELLISSE

für Kaffeemaschine (CONTI) CLUB - TWIN STAR2

XEOS2

für Kaffeemaschine (ESSIKA) SK2 - SSK2 für Kaffeemaschine (FAEMA) COMPACT - DUEA

EXPRESS - E61 - E91 - E92

für Kaffeemaschine (FIORENZATO C.S.) MURANO

für Kaffeemaschine (PAVONI) BART

für Kaffeemaschine (RENEKA) LC - VIVA - VIVAS

XLPALLAS

für Kaffeemaschine (VIBIEMME) CHIMAERA - CUBO DOMOBARSUPER - DOSAPLUS - EVOLUTION - KOMETA



### CONTI CONTI

1120332 SPULE LUCIFER/PARKER 220/240V 9W 50Hz

Breite 32 mm - Höhe 38 mm Tiefe 43 mm

für Kaffeemaschine (BEZZERA) ELLISSE

für Kaffeemaschine (BRASILIA) CENTURY - PORTOFINO

für Kaffeemaschine (CONTI) CLUB - TWIN STAR2

XEOS2

für Kaffeemaschine (ESSIKA) SK2 - SSK2

für Kaffeemaschine (FAEMA) COMPACT - DUEA

EXPRESS - E61 - E91

für Kaffeemaschine (FIORENZATO C.S.) MURANO

für Kaffeemaschine (PAVONI) BART für Kaffeemaschine (RANCILIO) EPOCA

für Kaffeemaschine (RENEKA) LC - VIVA - VIVAS

1120361

für Kaffeemaschine (SAN MARCO) EUROPA95 - NS85



### 1120820 SPULE ODE BDA08223DS 220/230V 50Hz 8W

Breite 30 mm - Höhe 39 mm

Tiefe 42 mm

für Kaffeemaschine (CONTI) CLUB - TWIN STAR2

für Kaffeemaschine (ESSIKA) SK2 - SSK2

für Kaffeemaschine (FAEMA) COMPACT - DUEA

EXPRESS - E61 - E91 - E92

für Kaffeemaschine (RENEKA) LC - VIVA - VIVAS

**XLPALLAS** 



## CONTI

**SPULE PARKER YB09 220/230V 9W 50/60Hz** Breite 34 mm - Höhe 32 mm Tiefe 42 mm für Kaffeemaschine (VIBIEMME) CHIMAERA - CUBO DOMOBARSUPER - DOSAPLUS - EVOLUTION - KOMETA LOLLO - MERCURY - MINIMAX - REPLICA **REVOLUTION - SILVER** 



# CONTI

### SPULE PARKER ZB09 9W 110/120V 50/60Hz 1120336

Breite 34 mm - Höhe 33 mm Tiefe 43 mm



CONTI CONTI



Passend für: Passend für:

# 3120032 SPULE PARKER ZB09 9W 220/240V50/60Hz

Breite 34 mm - Höhe 33 mm

Tiefe 43 mm

für Kaffeemaschine (ASTORIA CMA) für Kaffeemaschine (BEZZERA) ELLISSE

für Kaffeemaschine (BRASILIA) CENTURY - PORTOFINO

für Kaffeemaschine (CONTI) CLUB - TWIN STAR2

XEOS2

für Kaffeemaschine (ESSIKA) SK2 - SSK2 für Kaffeemaschine (FAEMA) COMPACT - DUEA EXPRESS - E61 - E91

EXPRESS - EOT - EST

für Kaffeemaschine (FIORENZATO C.S.) MURANO

für Kaffeemaschine (PAVONI) BART

für Kaffeemaschine (RENEKA) LC - VIVA - VIVAS

**XLPALLAS** 

für Kaffeemaschine (VIBIEMME)



CONTI

## 1120039 2-WEGE MAGNETVENTIL ODE ø 1/4" 230V 8W

Dichtung aus VITON - Öffnung ø 2,5 mm mit Spule BDA08223DS 220/230V 50/60Hz 8W Temperatur -10°C+140°C

für Kaffeemaschine (ESSIKA) SK2 - SSK2



CONTI 367910

# 1120354 2-WEGE MAGNETVENTIL PARKER 230V 50/60Hz

für Kaffeemaschine (SAECO) AROMA

VE146NV - Anschlüsse ø 1/4"FF - max 10 bar Dichtung aus VITON - Öffnung 2,5 mm mit Spule ZB09 9W 220/230V 50/60Hz Flüßigkeitstemperatur -10°C+140°C für Kaffeemaschine (GAGGIA) DECO - GD - GE - XD XE

COMPANY OF THE PARTY OF THE PAR



## 1120820 SPULE ODE BDA08223DS 220/230V 50Hz 8W

Breite 30 mm - Höhe 39 mm Tiefe 42 mm für Kaffeemaschine (CONTI) CLUB - TWIN STAR2 XEOS2 für Kaffeemaschine (ESSIKA) SK2 - SSK2 für Kaffeemaschine (FAEMA) COMPACT - DUEA EXPRESS - E61 - E91 - E92 für Kaffeemaschine (RENEKA) LC - VIVA - VIVAS



**XLPALLAS** 

CONTI

## 3120032 SPULE PARKER ZB09 9W 220/240V50/60Hz

Breite 34 mm - Höhe 33 mm
Tiefe 43 mm
für Kaffeemaschine (ASTORIA CMA)
für Kaffeemaschine (BEZZERA) ELLISSE
für Kaffeemaschine (BRASILIA) CENTURY - PORTOFINO
für Kaffeemaschine (CONTI) CLUB - TWIN STAR2
XEOS2
für Kaffeemaschine (ESSIKA) SK2 - SSK2

für Kaffeemaschine (ESSIKA) SK2 - SSK2 für Kaffeemaschine (FAEMA) COMPACT - DUEA

EXPRESS - E61 - E91

für Kaffeemaschine (FIORENZATO C.S.) MURANO

für Kaffeemaschine (PAVONI) BART

für Kaffeemaschine (RENEKA) LC - VIVA - VIVAS

XLPALLAS

für Kaffeemaschine (VIBIEMME)







### Passend für

### 3-WEGE MAGNETVENTIL LUCIFER 240V 50Hz 1120330

E131F4304 - Abflauf kegelformig ø 1/8"-max 10 bar Dichtung aus RUBIN - Loch ø 2,5 mm mit Spule 483510S6 9W 220/240V 50/60Hz Flüssigkeitstemperatur -40°C+140°C für Kaffeemaschine (BRASILIA) CENTURY - PORTOFINO für Kaffeemaschine (CONTI) CLUB - TWIN STAR2 XEOS2

für Kaffeemaschine (ESSIKA) DUEA - ELITE EUROPA95 - EXPRESS - E61 - E91 - E92 - SK2 SSK2

für Kaffeemaschine (FAEMA) COMPACT

für Kaffeemaschine (FIORENZATO C.S.) MURANO

für Kaffeemaschine (PAVONI) BART für Kaffeemaschine (RANCILIO) EPOCA

für Kaffeemaschine (RENEKA) LC - VIVA - VIVAS



### CONTI 407239

### SPULE LUCIFER/PARKER 220/240V 9W 50Hz 1120332

Breite 32 mm - Höhe 38 mm

Tiefe 43 mm

für Kaffeemaschine (BEZZERA) ELLISSE

für Kaffeemaschine (BRASILIA) CENTURY - PORTOFINO für Kaffeemaschine (CONTI) CLUB - TWIN STAR2

XEOS2

für Kaffeemaschine (ESSIKA) SK2 - SSK2 für Kaffeemaschine (FAEMA) COMPACT - DUEA

EXPRESS - E61 - E91

für Kaffeemaschine (FIORENZATO C.S.) MURANO

für Kaffeemaschine (PAVONI) BART für Kaffeemaschine (RANCILIO) EPOCA

für Kaffeemaschine (RENEKA) LC - VIVA - VIVAS

für Kaffeemaschine (SAN MARCO) EUROPA95 - NS85



### **MECHANISCHER TEIL 3-WEGE LUCIFER** 1120334

E131F4304G-kegelförmig Abflusshahn ø 1/8"-max10bar Dichtung aus RUBIN - Loch ø 1,5 mm Flüssigkeitstemperatur - 30°C + 140°C für Kaffeemaschine (BEZZERA) ELLISSE für Kaffeemaschine (CONTI) CLUB - TWIN STAR2 XEOS2 für Kaffeemaschine (ESSIKA) SK2 - SSK2 für Kaffeemaschine (FAEMA) COMPACT - DUEA EXPRESS - E61 - E91 - E92 für Kaffeemaschine (FIORENZATO C.S.) MURANO

für Kaffeemaschine (PAVONI) BART für Kaffeemaschine (RANCILIO) EPOCA

für Kaffeemaschine (RENEKA) LC - VIVA - VIVAS

**XLPALLAS** 

für Kaffeemaschine (SAN MARCO) EUROPA95 - NS85



### CONTI





### Passend für:

### 1120335 3-WEGE MAGNETVENTIL PARKER 230V 50/60Hz

VE128IR - Abflauf kegelformig ø 1/8" - max 10 bar Dichtung aus RUBIN - Loch ø 1,3 mm mit Spule ZB09 9W 220/230V 50/60Hz Flüssigkeitstemperatur -30°C+140°C für Kaffeemaschine (BEZZERA) ELLISSE für Kaffeemaschine (BRASILIA) CENTURY - PORTOFINO

für Kaffeemaschine (CONTI) CLUB - TWIN STAR2
XEOS2
für Kaffeemaschine (ESSIKA) SK2 SSK2

für Kaffeemaschine (ESSIKA) SK2 - SSK2 für Kaffeemaschine (FAEMA) COMPACT - DUEA EXPRESS - E61 - E91 - E92 für Kaffeemaschine (FIORENZATO C.S.) MURANO für Kaffeemaschine (RENEKA) LC - VIVA - VIVAS XLPALLAS



### CONTI 407239

# 3120032 SPULE PARKER ZB09 9W 220/240V50/60Hz

Breite 34 mm - Höhe 33 mm Tiefe 43 mm

für Kaffeemaschine (ASTORIA CMA) für Kaffeemaschine (BEZZERA) ELLISSE

für Kaffeemaschine (BRASILIA) CENTURY - PORTOFINO für Kaffeemaschine (CONTI) CLUB - TWIN STAR2 XEOS2

für Kaffeemaschine (ESSIKA) SK2 - SSK2 für Kaffeemaschine (FAEMA) COMPACT - DUEA EXPRESS - E61 - E91 für Kaffeemaschine (FIORENZATO C.S.) MURANO

für Kaffeemaschine (PAVONI) BART

für Kaffeemaschine (RENEKA) LC - VIVA - VIVAS

XLPALLAS

CONTI

für Kaffeemaschine (VIBIEMME)



## 1120339 MECHANISCHER TEIL 3-WEGE PARKER

VE128IR - kegelförmiger Abfluss ø 1/8" - max 10 ba Dichtung aus RUBIN - Loch ø 1,3 mm Flüssigkeitstemperatur -30°C+140°C für Kaffeemaschine (BEZZERA) ELLISSE für Kaffeemaschine (CONTI) CLUB - TWIN STAR2 XEOS2 für Kaffeemaschine (ESSIKA) SK2 - SSK2 für Kaffeemaschine (FAEMA) COMPACT - DUEA EXPRESS - E61 - E91 - E92 für Kaffeemaschine (FIORENZATO C.S.) MURANO für Kaffeemaschine (PAVONI) BART für Kaffeemaschine (RENEKA) LC - VIVA - VIVAS

für Kaffeemaschine (VIBIEMME) CHIMAERA - CUBO DOMOBARSUPER - DOSAPLUS - EVOLUTION - KOMETA



**XLPALLAS** 

## CONTI

# **Manometer**

# 1245301 MANOMETER FÜR KESSEL ø 62 mm 0÷3 bar

Einzelskala 0÷3 bar - Anschluss 1/4"A für Kaffeemaschine (CONTI) CLASSICA - CLUB



# 1242005

# MANOMETER FÜR KESSEL-PUMPE Ø 63 mm

Doppelskala 0÷2,5/0÷16 bar - Anschlüsse ø 1/8"A Rahmen ø 70 mm - Körper ø 63 mm für Kaffeemaschine (CONTI) XEOS2



CONTI 404325 CONTI 407710





# 1242007 MANOMETER FÜR KESSEL-PUMPE ø 63 mm

Doppelskala 0÷4/0÷16 bar - Anschlüsse ø 1/8"A Rahmen ø 70 mm - Körper ø 63 mm für Kaffeemaschine (CONTI) TWIN STAR2



### Passend für

## 1245532 MANOMETER FÜR KESSEL-PUMPE ø 63 mm

Doppelskala 0÷2,5/0÷15 bar - Anschluss ø 1/8"A Rahmen ø 70 mm - Körper ø 63 mm für Kaffeemaschine (BEZZERA) ELLISSE



CONTI 410888

CONTI

## 1245300 MANOMETER FÜR PUMPE ø 62 mm 0÷16 bar

Einzelskala 0÷16 bar - Anschlüsse 1/4"A für Kaffeemaschine (CONTI) CLUB - XEOS2



CONTI

## Motoren

## 1240114 EINPHASIGER KLEMM-MOTOR 128 PA

184W 220V 60Hz 1720 Umdrehungen/Min mit Kondensator 10µF für Kaffeemaschine (AZKOYEN) AZO4 - VIENNA für Kaffeemaschine (CONTI) CLASSICA - CLUB TWIN STAR - XEOS



# 1240115

## EINPHASIGER KLEMM-MOTOR 90P

92W 220V 60Hz 1660 Umdrehungen/Min mit Kondensator 6,3µF für Kaffeemaschine (CONTI) CLUB für Kaffeemaschine (ESSIKA) SSK2



CONTI 406911

CONTI 408721

# Niveau-Kugeln

## 1323003 KUGEL AUS EDELSTAHL ø 8 mm

für Kaffeemaschine (CONTI) CLASSICA - CLUB TWIN STAR2 - XEOS2 für Kaffeemaschine (ESSIKA) für Kaffeemaschine (FAEMA) E61 für Kaffeemaschine (VIBIEMME) CHIMAERA - CUBO DOSAPLUAS - DOSAPLUS - KOMETA - MERCURY MINIMAX - REPLICA - SILVER



1323416

## KUGEL AUS INOX ø 10 mm

für Kaffeemaschine (CONTI) CLASSICA - HYDROMATIC PISTOMATIC - VOLUTRONIC - XEOS für Kaffeemaschine (GAGGIA) D90 - E90



CONTI 403473 CONTI 219200





# Niveauglasdichtungen

1186270 FLACHDICHTUNG EPDM ø 18x11x4 mm

für Niveauglas

1186221 FLACHDICHTUNG EPDM ø 19x11,5x10 mm

für Niveauglas

für Kaffeemaschine (CONTI) CLUB - TWIN STAR2

XEOS2

für Kaffeemaschine (ESSIKA) SK2 - SSK2

für Kaffeemaschine (NUOVA SIMONELLI) MACCUP





CONTI CONTI 4700

# **Niveausonden**

3341017 NIVEAUSONDE ø 1/4"M - 120 mm

> für Mindestniveau für Kaffeemaschine (CONTI) CLUB - SK2

3341011 NIVEAUSONDE ø 1/4"M - 140 mm

> für Kaffeemaschine (BIANCHI) LUCIA - SARA für Kaffeemaschine (BRASILIA) CENTURY - PORTOFINO für Kaffeemaschine (CIMBALI) M15 - M20 - M27 - M30 für Kaffeemaschine (FUTURMAT-ARIETE) F3 für Kaffeemaschine (NUOVA SIMONELLI) MACCUP für Kaffeemaschine (VIBIEMME) CHIMAERA - CUBO DOMOBARJUNIOR - DOMOBARSUPER - DOSAPLUS **EVOLUTION - KOMETA - LOLLO - MERCURY - MINIMAX**

**REPLICA - REVOLUTION - SILVER** 

für Kaffeemaschine (WEGA) AIRY - ANTARES - ATLAS

NOVA - ORION - POLARIS





CONTI 377100 CONTI

NIVEAUSONDE ø 1/4"M - 155 mm 3341001

für Kaffeemaschine (CONTI) CLUB - SK2 - TWIN STAR2

XEOS2

NIVEAUSONDE ø 1/4"M-148 mm 1341752

für Kaffeemaschine (FIORENZATO C.S.) MURANO

für Kaffeemaschine (GRIMAC) G10





CONTI 408783 CONTI

NIVEAUSONDE ø 1/4"M-75 mm 3341069

> für Kaffeemaschine (CIMBALI) JUNIOR für Kaffeemaschine (CONTI) CLUB - SK2 - SSK2





Passend für:



# **OR- und ORM-dichtungen**

1186854 DICHTUNG OR R5 EPDM

1186611 DICHTUNG OR 02025 AUS ROTEM SILIKON

für Kaffeemaschine (AZKOYEN) für Kaffeemaschine (BEZZERA) ELLISSE

für Kaffeemaschine (BRASILIA) CENTURY - FIRENZE

**GRADISCA - PORTOFINO** 

für Kaffeemaschine (CARIMALI) ETABETA

für Kaffeemaschine (CONTI) CLUB - TWIN STAR2

XEOS2

für Kaffeemaschine (ESSIKA) SK2 - SSK2 für Kaffeemaschine (EXPOBAR) EXPRESSO

MINICOMPACT - MONROC - OFFICE

für Kaffeemaschine (FAEMA) COMPACT - DUE - DUEA

ELITE - E61 - E91 - E92

für Kaffeemaschine (FIORENZATO C.S.) MURANO für Kaffeemaschine (RENEKA) LC - VIVA - VIVAS

**XLPALLAS** 



CONTI

DICHTUNG ORM 0120-20 VITON 1

1186165 DICHTUNG ORM 0160-20 EPDM

für Kaffeemaschine (CONTI) HYDROMATIC - PISTOMATIC

VOLUTRONIC



CONTI

1186381 DICHTUNG ORM 0680-20 EPDM

für Kaffeemaschine (CONTI) CLASSICA PM CLASSICA SA

für Kaffeemaschine (ESSIKA)



1186352 DICHTUNG 02050 EPDM



CONTI

CONTI 087520

1186157

CONTI 409631

CONTI

1186163 O-RING DICHTUNG 02010 EPDM



3243086

CONTI

O-RING OR 0117 EPDM







# 3243266

### **O-RING VITONDICHTUNG 02025** 1186612

für Kaffeemaschine (AZKOYEN)

für Kaffeemaschine (BEZZERA) ELLISSE

für Kaffeemaschine (BRASILIA) CENTURY - PORTOFINO

für Kaffeemaschine (CONTI) CLUB - TWIN STAR2

für Kaffeemaschine (ESSIKA) SK2 - SSK2 für Kaffeemaschine (EXPOBAR) EXPRESSO

MINICOMPACT - MONROC - OFFICE

für Kaffeemaschine (FAEMA) COMPACT - DUE - DUEA

EXPRESS - E61 - E91 - E92

für Kaffeemaschine (FIORENZATO C.S.) MURANO

für Kaffeemaschine (PAVONI) BART

für Kaffeemaschine (RANCILIO) EPOCA - S24 - S26

für Kaffeemaschine (SAN MARCO) 85SPRINT - 95SPRINT





**0-RING 02081 EPDM** 

CONTI 407500 1186805

## **O-RING-DICHTUNG 0115 EPDM**



CONTI

### 1186414 **O-RING-DICHTUNG 0119 EPDM**



CONTI

### 1186438 **O-RING-DICHTUNG 0132 EPDM**

für Kaffeemaschine (FAEMA) COMPACT - DUEA **EXPRESS** 

CONTI 1186631

### **O-RING-DICHTUNG 02112 VITON**

für Kaffeemaschine (AZKOYEN) AZO4 - BRAVO - VIENNA für Kaffeemaschine (BEZZERA) ELLISSE für Kaffeemaschine (CIMBALI) M15 - M20 - M27 - M30 für Kaffeemaschine (EXPOBAR) EXPRESSO MINICOMPACT - MONROC - OFFICE für Kaffeemaschine (FAEMA) COMPACT - DUEA - ELITE

EXPRESS - E92



### **O-RING-DICHTUNG 03050 EPDM** 3060608

für Kaffeemaschine (CONTI) CLUB - TWIN STAR2

für Kaffeemaschine (ESSIKA) SK2



CONTI

### 3186860 **O-RING-DICHTUNG 03056 EPDM**

EX OR 0118

für Kaffeemaschine (CONTI) CLUB - TWIN STAR2

für Kaffeemaschine (ESSIKA) SK2



**CONTL 61200** CONTL 55300





# 1186236 OR-DICHTUNG 03043 VITON

für Kaffeemaschine (VIBIEMME) KOMETA - MERCURY SILVER

# Passend für: 1186252

# OR-DICHTUNG R3 EPDM

für Kaffeemaschine (CONTI) CLUB - XEOS2 für Kaffeemaschine (ESSIKA) SK2 - SSK2 für Kaffeemaschine (FAEMA) COMPACT - DUE - DUEA EXPRESS - E64 - E66 - E91 - E92 - SPECIAL STAR - SUPERSTAR - SUPERTRONIC - TRONIC





CONTI CONTI 403457

## 1786071 ORM-DICHTUNG 0060-10 EPDM



CONTI 410838

# **Papierdichtungen**

# 1190002 ABSTANDSSTÜCK AUS GUMMI ø 73,5x59x1 mm E

für Kaffeemaschine (VIBIEMME) CHIMAERA - CUBO DOMOBAR - DOMOBARJUNIOR - DOMOBARSUPER DOSAPLUS - EVOLUTION - KOMETA - LOLLO MERCURY - MINIMAX - REPLICA - REVOLUTION SILVER



# ABSTANDSSTÜCK AUS PAPIER ø 72x58x0,8 mm

Grösse: ø 73x59 mm





CONTI

# 1190001 ABSTANDSSTÜCK AUS PAPIER ø 73x59x0,8 mm

für Kaffeemaschine (BRASILIA) GRADISCA für Kaffeemaschine (FAEMA) COMPACT - DUE - EXPRESS E61 - E64 - E66 - E91 - P4 - P6 für Kaffeemaschine (GAGGIA) D90 - E90 für Kaffeemaschine (PAVONI) BART für Kaffeemaschine (RANCILIO) CLASSE10 - EPOCA für Kaffeemaschine (VFA EXPRES) ELITE - MAGESTIC SPLENDOR für Kaffeemaschine (VIBIEMME) CHIMAERA - CUBO DOMOBAR - DOMOBARJUNIOR - DOMOBARSUPER DOSAPLUS - EVOLUTION - KOMETA - LOLLO MERCURY - MINIMAX - REPLICA - REVOLUTION

für Kaffeemaschine (WEGA) MINI



**SILVER** 



Passend für:



# **Pressostate**

## 1320006 DRUCKSCHALTER XP110 125 0,5-1,2 BAR 1/4

Anschluss ø 1/4"A - 16A 250V für Kaffeemaschine (ESSIKA) SK2



## DRUCKSCHALTER PARKER

Anschluss ø 1/4"
Skala 0,5÷1,4 bar
Differential 0,18÷0,03 bar
max. Druck 2,1 bar
max. Temperatur 140°C
für Kaffeemaschine (VIBIEMME) CHIMAERA - CUBO
DOMOBARSUPER - DOSAPLUS - EVOLUTION - KOMETA
LOLLO - MERCURY - MINIMAX - REPLICA
REVOLUTION - SILVER



CONTI 4119311

## 1320531 DRUCKSCHALTER P302/6 3-POLIG 30A

CE-SEV-ASE-UL zugelassen
Anschluss ISO 228 G 1/4"M für Rohr ø 4x6 mm
regulierbare Skala 0,5÷1,4 bar
festes Differential 0,15 (ÿ0,06) bar
Flüssigkeitstemperatur max:140°C
Leistung max: 220V 7KW (30A)
400V 12KW (30A)
für Kaffeemaschine (AZKOYEN) AZO4 - BRAVO - VIENNA
für Kaffeemaschine (BEZZERA) ELLISSE
für Kaffeemaschine (CIMBALI) M15 - M20 - M27 - M30
für Kaffeemaschine (FAEMA) COMPACT - DUE - DUEA
EXPRESS - E64 - E66 - E91 - E92 - P4 - P6
für Kaffeemaschine (RENEKA) VIVAS
für Kaffeemaschine (VIBIEMME) CHIMAERA - CUBO
DOMOBARSUPER - DOSAPLUS - EVOLUTION - KOMETA

CONTI

## 1320533 KIT MEMBRANEN FÜR DRUCKSCHALTER

Modell P302/6 ø 55 mm für Kaffeemaschine (AZKOYEN) AZO4 - BRAVO - VIENNA für Kaffeemaschine (BEZZERA) ELLISSE für Kaffeemaschine (CIMBALI) M15 - M20 - M27 - M30 für Kaffeemaschine (FAEMA) COMPACT - DUE - DUEA EXPRESS - E64 - E66 - E91 - E92 - P4 - P6 für Kaffeemaschine (RENEKA) LC - VIVA - VIVAS XL-PALLAS





CONTI

# **Puffer**

# 1186385 GUMMITEIL für Gruppenhebel





Passend für:



# Pumpen für Kaffeemaschinen

# 1330012 VERDRÄNGERPUMPE PROCON ø 3/8" NPT

mit Schellenanschluss
Leistung 200 I/h
mit ausgewuchtetem Bypass
Anschluß ø 3/8" kegelformig NPT
für Kaffeemaschine (ASTORIA CMA) ARGENTA - BRAVA
COMPACT - DIVINA
für Kaffeemaschine (BEZZERA) ELLISSE
für Kaffeemaschine (GAGGIA) DECO - GD - GE - XD
XE
für Kaffeemaschine (WEGA) CONCEPT



PUMPENANSCHLUß ø 3/8"KONISCH-3/8"GERADE

3/8"KEGELF.(NPT)-3/8"GERADE für Kaffeemaschine (CONTI) XEOS2





CONTI 1168011

SCHELLE AUS INOX STAHL FÜR FLANSCHPUMPE

für Kaffeemaschine (VIBIEMME) CHIMAERA - CUBO DOSAPLUS - EVOLUTION - KOMETA - LOLLO MERCURY - MINIMAX - REPLICA - REVOLUTION SILVER



CONTI 755200

CONTI

## 1330001 VERDRÄNGERPUMPE ROTOFLOW ø 3/8" NPT

mit Schellenanschluss Leistung 100 l/h mit ausgewuchtetem Bypass Anschluß ø 3/8" kegelformig NPT mit N.S.F.-Zulassung für Kaffeemaschine (EXPOBAR) EXPRESSO MINICOMPACT - MONROC - OFFICE





Passend für:

## Relais

## 1351012 STATISCHES RELAIS 12V

für Kaffeemaschine (CONTI) TWIN STAR – TWIN STAR2 XEOS DISPLAY für Kaffeemaschine (ESSIKA) SSK2



CONTI 466092

# Rückschlag- und Expansionsventile

1523509 EXPANSIONSVENTIL

für Kaffeemaschine (CONTI) CLASSICA - XEOS



1523504 EXPANSIONSVENTIL ø 3/8"A-9 mm



CONTI 409107

1523033 RÜCKSCHLAGVENTIL ø 1/4"A-1/4"A

für Kaffeemaschine (CONTI) CLUB für Kaffeemaschine (ESSIKA)



CONTI

1523032 RÜCKSCHLAGVENTIL ø 1/4"A-1/8"A

für Kaffeemaschine (CONTI) TWIN STAR2



CONTI 403470

170 CONTI 403988

1523519 RÜCKSCHLAGVENTIL ø 1/4"A-3/8"A



1523514 RÜ

RÜCKSCHLAGVENTIL ø 1/4"I-1/4" A

für GAGGIA XE-XD-LCD



1523034

RÜCKSCHLAGVENTIL Ø 1/8"A-1/8"A

für Kaffeemaschine (CONTI) TWIN STAR2



CONTI 409835

1523031 RÜCKSCHLAGVENTIL ø 3/8"A-3/8"I

für Kaffeemaschine (ESSIKA) SK2 - SSK2



CONTI 4030652

CONTI 411478

CONTI 411478V



Passend für:



1523505 RÜCKSCHLAGVENTIL 1/4"M-3/8"M



CONTI 463533

# **Schalter**

1319388 DISPLAY KOMPLETT

für Kaffeemaschine (CONTI) TWIN STAR2



1319387

SCHALTER INNENHAUPTTEIL

für Kaffeemaschine (CONTI) TWIN STAR2



CONTI 410900

1319324 SCHALTER 2-POLIG BLAU 16A 250V

mit Signaleuchte Einbaumass ø 25 mm für Kaffeemaschine (ESSIKA) SK2 - SSK2 CONTI 410874 1319902

SCHALTER 2-POLIG SCHWARZ 16A 250V

mit Led-leuchte Einbaumaß 22x30 mm für Kaffeemaschine (CONTI) seit 1/03/04 CLASSICA



CONTI 411509

3319154 SCHALTER 2-POLIG SCHWARZ 16A 250V

mit Schutzkappe für Druckknopf Serigraphie 0 - 1 max. Temperatur 120°C Einbaumaß 22x30 mm für Kaffeemaschine (CIMBALI) M21JUNIOR für Kaffeemaschine (CONTI) CLUB - XEOS CONTI 411429 1319386

SCHLÜSSELSCHALTER

Einbaumass ø 12 mm - Kabellänge 500 mm für Kaffeemaschine (CONTI) TWIN STAR2



1319332 TASTATUR 1 TASTE

CONTI 408501

für Kaffeemaschine (CONTI) CLUB - XEOS2



1319291

TASTATUR 5 TASTEN

für Kaffeemaschine (CONTI) CLUB



CONTI 410304 CONTI 410813



Passend für:

## 1319292 TASTATUR 5 TASTEN

für Kaffeemaschine (ESSIKA) SK2 - SSK2



CONTI 411244V

# **Schellen**

# 1168011 SCHELLE AUS INOX STAHL FÜR FLANSCHPUMPE

für Kaffeemaschine (VIBIEMME) CHIMAERA - CUBO DOSAPLUS - EVOLUTION - KOMETA - LOLLO MERCURY - MINIMAX - REPLICA - REVOLUTION SILVER



CONTI

# Schutzgummi für Dampf-Wasser Rohre

# 1186339 SCHUTZHANDGRIFF FÜR RÖHRE ø 8 mm

für Kaffeemaschine (CONTI) CLUB - TWIN STAR2 XEOS2 für Kaffeemaschine (ESSIKA) SK2 für Kaffeemaschine (FAEMA) DUE - E91



CONTI

# Sicherheitsventile für Boiler

# 3523090 ISOLATIONSKAPPE FÜR KESSELVENTIL

für Kaffeemaschine (CONTI) XEOS EVOLUTION2



1523520 VENTIL



CONTI 410915 CONTI 4091071





# Passend für: 1523537

### VENTIL FÜR KESSEL ø 1/4"A 1523534

aus Stahl - neues Modell

Innen-Beschichtung aus Teflon - OR Viton

für Kaffeemaschine (ASTORIA CMA) ARGENTA - DIVINA

für Kaffeemaschine (AZKOYEN) AZO4 - BRAVO - VIENNA

für Kaffeemaschine (BEZZERA) ELLISSE für Kaffeemaschine (CARIMALI) ECO - UNO

für Kaffeemaschine (CONTI) CLUB - TWIN STAR2

XEOS2

für Kaffeemaschine (ESSIKA) SK2 - SSK2

für Kaffeemaschine (FAEMA) DUEA - ELITE - EXPRESS

E61 - E64 - E66 - E91 - E92 - P4 - P6

für Kaffeemaschine (NUOVA SIMONELLI) MACCUP

für Kaffeemaschine (PAVONI) BAR - BART - PUB

für Kaffeemaschine (SAN MARCO) NS85



VENTIL FÜR KESSEL ø 1/4"A

aus Stahl - altes Modell

**OR Viton** 

### CONTI 408898

### 1523538 VENTIL FÜR KESSEL ø 1/4"M

aus Messing

für Kaffeemaschine (ASTORIA CMA) ARGENTA - DIVINA

für Kaffeemaschine (BEZZERA) ELLISSE

für Kaffeemaschine (CIMBALI) M15 - M20 - M27 - M30

für Kaffeemaschine (EXPOBAR) EXPRESSO

MINICOMPACT-MOULIN - MINICOMPACT-1GRUPPO

MINICOMPACT-2GRUPPI - MONROC - OFFICE

für Kaffeemaschine (FAEMA) DUE - ELITE - E91 für Kaffeemaschine (GRIMAC) NEWCIALDAVAPOR

VAPORDOUBLE

für Kaffeemaschine (WEGA) AIRY - ANTARES - ATLAS

NOVA - ORION - POLARIS



### CONTI

### 1523535 VENTIL FÜR KESSEL ø 3/8"A

Eichdruck 1,8 bar

Dampfauslass 6,3 Kg/St.

für Kaffeemaschine (ASTORIA CMA) ARGENTA - DIVINA

für Kaffeemaschine (AZKOYEN) AZO4 - BRAVO - VIENNA

für Kaffeemaschine (BEZZERA) ELLISSE

für Kaffeemaschine (CIMBALI) M15 - M20 - M27 - M30

für Kaffeemaschine (EXPOBAR) EXPRESSO

MINICOMPACT-MOULIN - MINICOMPACT-1GRUPPO

MINICOMPACT-2GRUPPI - MONROC - OFFICE

für Kaffeemaschine (FAEMA) DUEA - ELITE - EXPRESS

E61 - E64 - E66 - E91 - E92 - P4 - P6

für Kaffeemaschine (FIORENZATO C.S.) MURANO

für Kaffeemaschine (SAN MARCO) NS85

für Kaffeemaschine (WEGA) AIRY - ANTARES - ATLAS

**NOVA - ORION - POLARIS** 



## CONTI

CONTI 404326

### VENTIL FÜR KESSEL ø 3/8"A 3523089

für Kaffeemaschine (CONTI) CLUB - XEOS EVOLUTION2 für Kaffeemaschine (ESSIKA) SK2 - SSK2



# CONTI

CONTI

### VENTIL FÜR KESSEL ø 3/8"A MIT ISPESL 1523536

Eichdruck 1,8 bar Dampfauslass 6,3 Kg/St.





Passend für:



# Siebträger für Kaffeemaschinen

1165039 BODENLOS SIEBTRÄGER CONTI

Flügel 8 mm

1165101

SIEBTRÄGER FÜR KAFFEEMASCHINEN CONTI

Auslaufanschluß ø 3/8"- Drehknopfanschluß M12 Flügel 7,5 mm

für Kaffeemaschine (CONTI) CLUB - XEOS - XEOS2

für Kaffeemaschine (ESSIKA) SK2





CONTI CONTI 4056791

1165162 SIEBTRÄGER KAFFEE/GERSTEN-PAD

Flügel 6,5 mm

1165019

SIEBTRÄGER KOMPLETT 1 TASSE CONTI

Auslaufanschluß ø 3/8" - Drehknopfanschluß M12

Flügel 7,4 mm - mit Feder - ohne Filter





CONTI CONTI 409998

1165020 SIEBTRÄGER KOMPLETT 2 TASSEN CONTI

Auslaufanschluß ø 3/8" - Drehknopfanschluß M12 Flügel 7,4 mm - mit Feder ohne Filter



CONTI 409999

# Standsanzeiger

1520580 NIVEAUGLAS ø 11x145 mm MIT SIEBDRUCK

1520576

NIVEAUGLAS ø 11x184 mm

für Kaffeemaschine (CONTI) CLUB - SK2 - SSK2

TWIN STAR2 - XEOS2





CONTI CONTI 4500



Passend für:

# **Stifte**

# 3324020 VENTILSCHUB-STIFT

für Kaffeemaschine (CONTI) XEOS



CONTI 405591

# **Stöpsel - Deckel**

# 1349123 DECKEL FÜR AUSLAUFGRUPPE

für Kaffeemaschine (CONTI) CLUB - SK2 - XEOS2



1439038 DECKEL FÜR KOLLEKTOR

für Kaffeemaschine (CONTI) CLUB - SK2 - SSK2 TWIN STAR2 - XEOS2



CONTI 403456

CONTI 408981

# **Tamper - Kaffeepresser**

# 1385002 TAMPER AUS NYLON ø 50/57 mm



CONTI

# **Thermostate**

# 1444018 SICHERHEITSTHERMOSTAT FÜR KESSEL

Anschluss 3/8" Fühler ø 3 Länge 340 mm für Kaffeemaschine (CONTI) CLUB - TWIN STAR2 XEOS2





Passend für:



# Volumetrische Zähler

CONTI

### DECKEL FÜR VOLUMENZÄHLER 3455333

für Kaffeemaschine (AZKOYEN) AZO4 - BRAVO - VIENNA für Kaffeemaschine (BEZZERA) ELLISSE für Kaffeemaschine (CIMBALI) M15 - M20 - M27 - M30 für Kaffeemaschine (EXPOBAR) EXPRESSO MINICOMPACT - MONROC - OFFICE für Kaffeemaschine (FAEMA) COMPACT - DUEA EXPRESS - E92



### 1455032 **LAUFRAD GICAR**

für Kaffeemaschine (AZKOYEN) AZO4 - BRAVO - VIENNA für Kaffeemaschine (BEZZERA) ELLISSE für Kaffeemaschine (CIMBALI) M15 - M20 - M27 - M30 für Kaffeemaschine (EXPOBAR) EXPRESSO MINICOMPACT - MONROC - OFFICE für Kaffeemaschine (FAEMA) COMPACT - DUEA EXPRESS - E92



CONTI

### 1455351 **VOLUMETRISCHER ZÄHLER GICAR**

Anschluss ø 1/4" mit Innengewinde für Kaffeemaschine (ASTORIA CMA) PLUS4YOU für Kaffeemaschine (AZKOYEN) AZO4 - BRAVO - VIENNA für Kaffeemaschine (BEZZERA) ELLISSE für Kaffeemaschine (CIMBALI) M15 - M20 - M27 - M30 für Kaffeemaschine (EXPOBAR) EXPRESSO MINICOMPACT - MONROC - OFFICE für Kaffeemaschine (FAEMA) COMPACT - DUE - EXPRESS für Kaffeemaschine (RENEKA) LC - VIVA - VIVAS

für Kaffeemaschine (WEGA) CONCEPT

### ANSCHLUSS KLEIN INNENGEWINDE 1455033

für Volumenzähler für Kaffeemaschine (AZKOYEN) AZO4 - BRAVO - VIENNA für Kaffeemaschine (BEZZERA) ELLISSE für Kaffeemaschine (CIMBALI) M15 - M20 - M27 - M30 für Kaffeemaschine (EXPOBAR) EXPRESSO MINICOMPACT - MONROC - OFFICE für Kaffeemaschine (FAEMA) COMPACT - DUEA - ELITE EXPRESS - E92







CONTI

### DECKEL FÜR VOLUMENZÄHLER 3455333

für Kaffeemaschine (AZKOYEN) AZO4 - BRAVO - VIENNA für Kaffeemaschine (BEZZERA) ELLISSE für Kaffeemaschine (CIMBALI) M15 - M20 - M27 - M30 für Kaffeemaschine (EXPOBAR) EXPRESSO MINICOMPACT - MONROC - OFFICE für Kaffeemaschine (FAEMA) COMPACT - DUEA EXPRESS - E92



### CONTI

### **LAUFRAD GICAR** 1455032

für Kaffeemaschine (AZKOYEN) AZO4 - BRAVO - VIENNA für Kaffeemaschine (BEZZERA) ELLISSE für Kaffeemaschine (CIMBALI) M15 - M20 - M27 - M30 für Kaffeemaschine (EXPOBAR) EXPRESSO MINICOMPACT - MONROC - OFFICE für Kaffeemaschine (FAEMA) COMPACT - DUEA EXPRESS - E92



CONTI





### Passend für:

## 1186631 O-RING-DICHTUNG 02112 VITON

für Kaffeemaschine (AZKOYEN) AZO4 - BRAVO - VIENNA für Kaffeemaschine (BEZZERA) ELLISSE für Kaffeemaschine (CIMBALI) M15 - M20 - M27 - M30 für Kaffeemaschine (EXPOBAR) EXPRESSO MINICOMPACT - MONROC - OFFICE für Kaffeemaschine (FAEMA) COMPACT - DUEA - ELITE EXPRESS - E92



CONT

# 1455005 ZÄHLER VOLUMETRISCH GICAR

Anschlüsse ø 1/4"FF für Kaffeemaschine (CONTI) SK2



CONTI 403466

CONTI 403466V

# Wasser-Dampfrohre f. Kaffeemaschinen

# 1449328 DAMPFROHR KOMPLETT

für Kaffeemaschine (CONTI) CLUB - TWIN STAR2 XEOS2 für Kaffeemaschine (ESSIKA) SK2



1449329

# DAMPFROHR KOMPLETT

für Kaffeemaschine (CONTI) XEOS



CONTI 410229

CONTI 410310

# 1449330 WASSERROHR KOMPLETT

für Kaffeemaschine (CONTI) TWIN STAR2 - XEOS2 für Kaffeemaschine (ESSIKA) SK2





Danasad #7



# Wassereinfüllungshähne

## 1348310 WASSEREINLAUFHAHN

für Kaffeemaschine (CONTI) TWIN STAR2 - XEOS2 für Kaffeemaschine (ESSIKA) SK2



CONTI 405586

# Wasserverteiler für Duschhalter

1086508 WASSERVERTEILER

Außen-ø 57 mm - Höhe 13 mm - Loch ø 43 mm



WASSERVERTEILER DUSCHETRÄGER

Außen-ø 56,5 mm - Höhe 9 mm - Loch M5 für Kaffeemaschine (CONTI) CLUB - XEOS2 für Kaffeemaschine (ESSIKA) SK2 - SSK2



CONTI

CONTI 404740

# Zulaufschläuche

# 1449710 FLEX SCHLAUCH ø 3/8" Fp x Fc L.30 cm

Inox Stahl-Überzug kegelförmige und flache Anschlüsse Schlauch ø außen 12 mm



Die oben angegebenen Daten können sich ohne Vorankündigung ändern. Die LF SpA übernimmt keine Haftung für eventuelle Fehler die durch die Nutzung oder den Inhalt dieser Veröffentlichung entstehen.

Diese Veröffentlichung ist das exklusive Eigentum der LF SpA. Daher darf es nicht vervielfältigt oder verbreitet werden, sofern es nicht ausdrücklich durch die LF SpA genehmigt ist.



## LF SpA

via Voltri, 80 - 47522 Cesena (FC) ITALIA Tel. +39 0547 34 11 11 - Fax +39 0547 34 11 10 www.lfricambi724.it - www.lfricambi724.mobi info@Ifricambi.it Export Dept.: Tel. +39 0547 34 11 50 - Fax: +39 0547 34 11 55 www.lfspareparts724.com - www.lfspareparts724.mobi export@lfspareparts.com

### **FRANCE**



13, Rue des Forts - 59960 Neuville en Ferrain Tél. +33 (0)3 20 25 06 21 Fax +33 (0)3 20 25 34 12 www.epgc.com www.epgc724.mobi epgc@epgc.com

### **DEUTSCHLAND**

### LF GmbH



Junkersstrasse, 1 - D-82178 Puchheim - München Tel. +49 89 89 45 78 66 Fax +49 89 89 45 78 88 www.lfersatzteile724.de www.lfersatzteile724.mobi info@lfersatzteile.de

## **SCHWEIZ**

### LF GmbH Verkaufsbüro



Sennweidstrasse, 45 - CH-6312 Steinhausen Tel. +41 (0)41 760 15 80-1 Fax +41 (0)41 760 15 85 www.lfersatzteile724.ch www.lfersatzteilech724.mobi info@lfersatzteile.ch

# **ESPAÑA**



LF Repuestos Horeca S.L.U.
Calle Ciudad Real, 10 - 45517 Escalonilla - Toledo
Tlf. +34 91 477 91 00 Fax +34 91 477 90 81 www.lfrepuestos724.es www.lfrepuestos724.mobi info@lfrepuestos.es

# UNITED KINGDOM LF Spare Parts Ltd.

info@lfspareparts.co.uk

info@lfspareparts.ru



A10a Lakeside Business Park, Broadway Lane South Cerney, Gloucestershire GL7 5XL Tel. +44 (0)1285 86 16 25 Fax +44 (0)1285 86 39 49 www.lfspareparts724.co.uk www.lfspareparts724.mobi

# RUSSIA



000 LF ul, Anatoliya Zhivova, 8 - office 1 - 123100 Moscow Tel. +7 499 259 85 75 Fax +7 495 725 26 53 www.lfspareparts724.ru www.lfspareparts724.mobi

## **CHINA**

## LF China



Room 102, House 8, Lane 725, Mao Tai Rd. Hoom 102, House 8, Lane 725, Mao Changning Dist. - 200336 Shanghai Tel. +86 (0)21 33 53 66 31 Fax +86 (0)21 33 53 66 32 www.lfspareparts724.com www.lfspareparts724.mobi china@lfspareparts.com