

Ersatzteile für:

Espresso-Maschinen



Passend für:



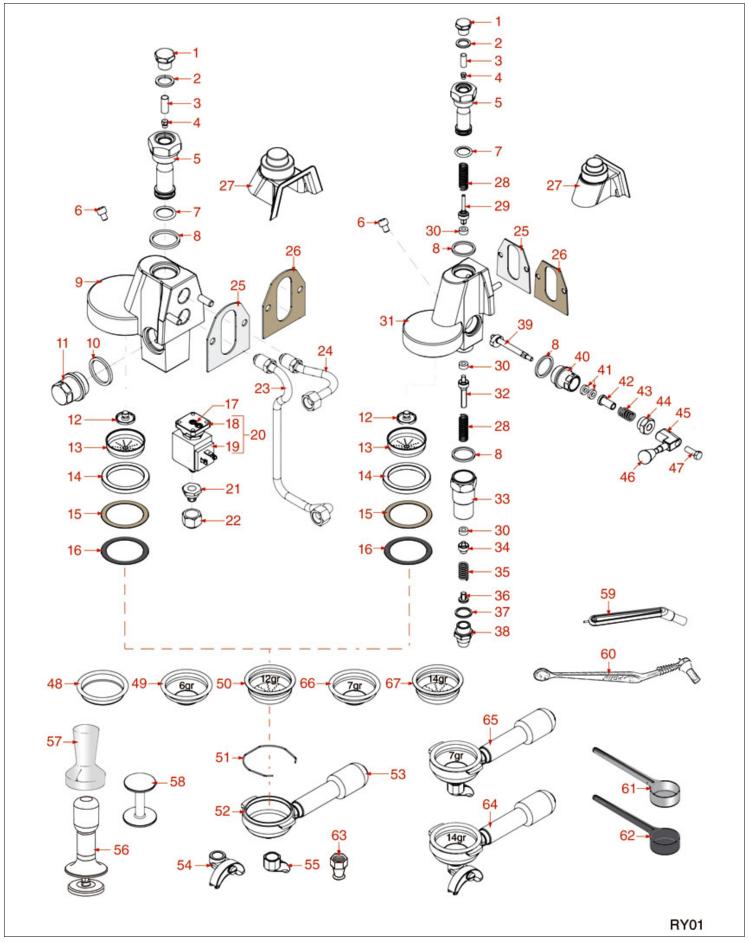


Dieser Katalog ist automatisch erstellt, daher kann die Reihenfolge der Artikel vertauscht sein. Aktualisierungen werden nach allen Ergänzungen und/oder Änderungen veröffentlicht. *Eventuelle Universal-Teile können nicht enthalten sein*





GRUPPE



Abbildungen ohne LF Bestell-Nr.: auf Anfrage







Abbildung	LF Art. Nr.	Beschreibung	
1	1439001	DECKEL FÜR AUSLAUFGRUPPE ø 16 mm	
2	1186326	FLACHDICHTUNG AUS TEFLON ø 16x22,5x2 mm	
3	1160517	WASSERFILTER Ø 8,5x22 mm	
4	1501541	DÜSE M6x1 LOCH ø 0,8 mm	
5	1027016	KOLLEKTOR VERCHROMT	
7	1186472	O-RING-DICHTUNG 04075 EPDM	
8	1186307	FLACHDICHTUNG AUS TEFLON ø 36x30x2 mm	
10	1186307	FLACHDICHTUNG AUS TEFLON Ø 36x30x2 mm	
12	1501561	SPRITZDÜSE FÜR KAFFEEGR.ø 30 mm M10x1	
13	1081116	DUSCHE Ø 60 mm	
10	1186891	SIEBTRÄGERDICHTUNG ø 73x57x8 mm	
14	1190001	ABSTANDSSTÜCK AUS PAPIER ø 73x59x0.8 mm	
15	1190002	ABSTANDSSTÜCK AUS FAFILK Ø 73,5x59x0,8 mm	
10	1186611	DICHTUNG OR 02025 AUS ROTEM SILIKON	
17	1186612	O-RING VITONDICHTUNG 02025	
18	1120334	MECHANISCHER TEIL 3-WEGE LUCIFER	
18	1120339	MECHANISCHER TEIL 3-WEGE PARKER	
19	1120332	SPULE LUCIFER/PARKER 220/240V 9W 50Hz	
19	1120820	SPULE ODE BDA08223DS 220/230V 50Hz 8W	
19	3120032	SPULE PARKER ZB09 9W 220/240V50/60Hz	
20	1120330	3-WEGE MAGNETVENTIL LUCIFER 240V 50Hz	
20	1120335	3-WEGE MAGNETVENTIL PARKER 230V 50/60Hz	
20	1120805	MAGNETVENTIL ODE 3-WEGE 230V 8W	
25	1186508	GRUPPENDICHTUNG 77x73x2 mm	
26	1186384	GRUPPENDICHTUNG 80x70x2 mm	
28	1250537	FEDER ø 14x45 mm	
29	1523451	AUSLAUFVENTIL KOMPLETT	
30	1186311	FLACHDICHTUNG NBR ø 13x4x4 mm	
32	1523452	AUSLAUFVENTIL KOMPLETT	
33	1027002	KOLLEKTOR VERCHROMT	
35	1250515	FEDER ø 14x33 mm	
37	1186314	FLACHDICHTUNG AUS TEFLON Ø 22x17x2 mm	
38	1439006	AUSLAUFANSCHLUSS CHROMIERT	
39	1324048	NOCKENWELLE FÜR KAFFEEGRUPPE	
41	1186312	FLACHDICHTUNG EPDM ø 15,5x7,5x4 mm	
42	1186313	BUCHSE FÜR NOCKENWELLE	
43	1250516	FEDER Ø 15x28 mm	
43	1241401	DREHKNOPF M8x1	
48	1160339	BLINDFILTER	
49	1160251	KAFFEESIEB 1 TASSE 6 g	
50	1160252	KAFFEESIEB 2 TASSEN 12 g	
51	1250002		
52	1165064	SIEBTRÄGER KAFFEEMASCHINEN BFC/ROYAL/RK	
53	1241501	SIEBTRÄGERGRIFF M12	
54	1022506	AUSLAUF 2-WEGE Ø 3/8"	
55	1022501	AUSLAUF 1-WEG ø 3/8"	
56	1385600	DYNAMOMETRISCH.HAND-KAFFEE TAMPER ø 57mm	
56	1385602	DYNAMOMETRISCH.HAND-KAFFEE TAMPER ø 57mm	
57	1385053	TAMPER AUS ELOXIERTEM ALUMINIUM ø 58 mm	
58	1385002	TAMPER AUS NYLON ø 50/57 mm	
59	1384001	BÜRSTE FÜR DUSCHENREINIGUNG	
60	1384003	BÜRSTE ZUR DUSCHENREINIGUNG SCHWARZ	
61	1069002	DOSIERLÖFFEL AUS EDELSTAHL 20 ml	
62	1069001	DOSIERLÖFFEL AUS KUNSTSTOFF 20 ml	
63	1022503	AUSLAUF 1-WEG GERADE Ø 3/8"	
64	1165301	SIEBTRÄGER KOMPLETT 2 TASSEN BFC/ROYAL	
65	1165300	SIEBTRÄGER KOMPLETT 1-WEG BFC/ROYAL	
66	1160335	KAFFEESIEB 1 TASSE 7 g	
67	1160337	KAFFEESIEB 2 TASSEN 14 g	
07	1100337	INTIT LEGIED 2 TAGGEN 14 y	







WASSER UND DAMPFEINLAUFHAHN

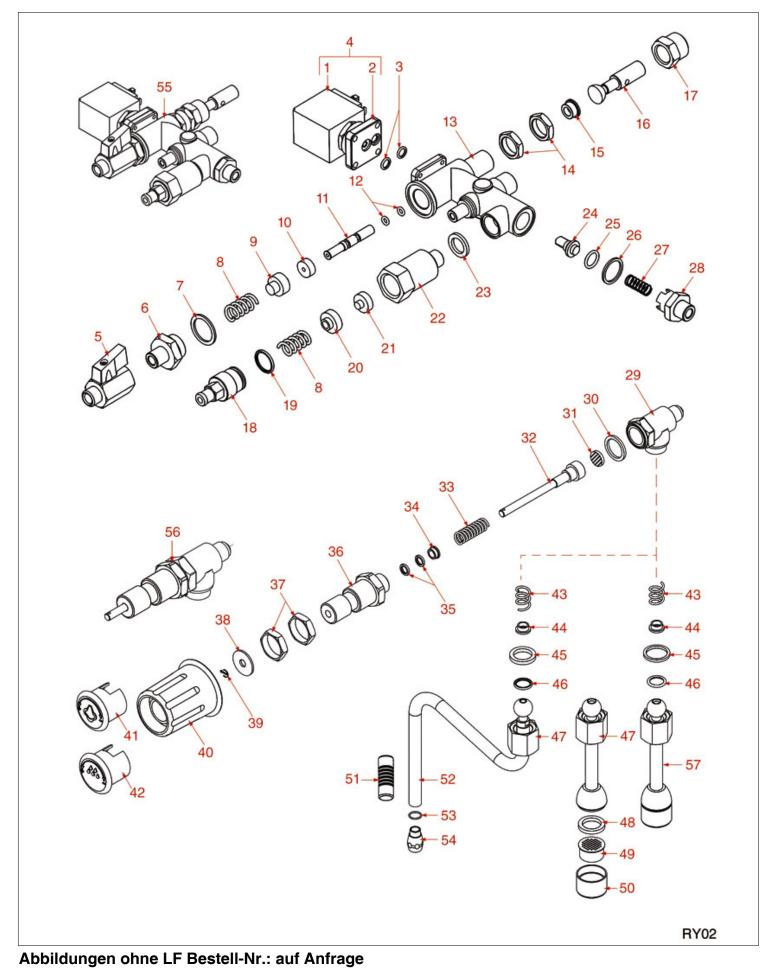






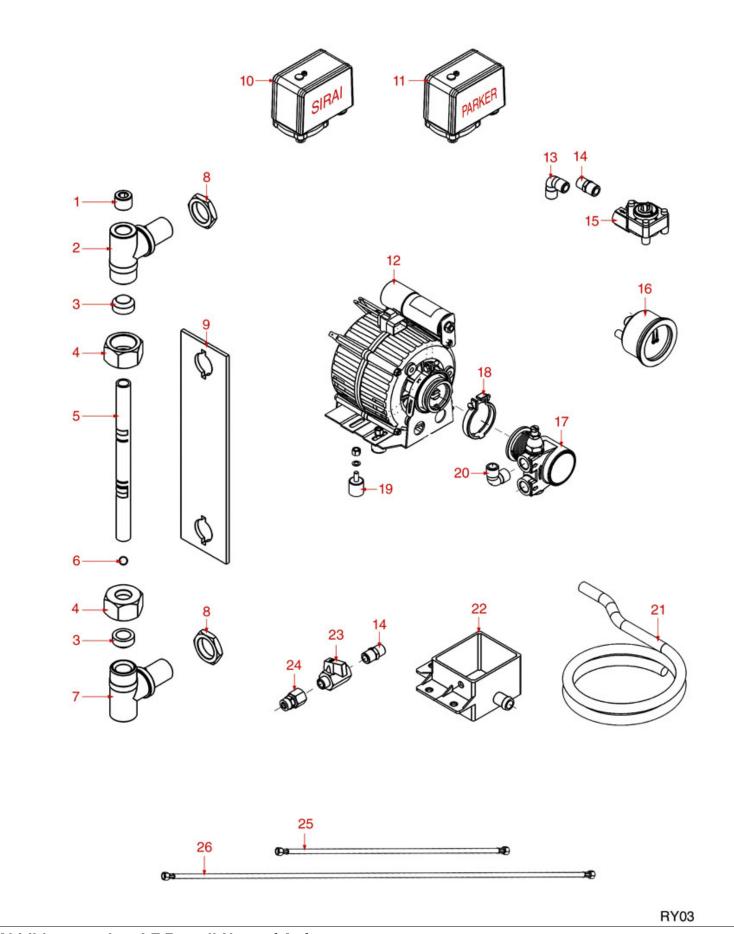
Abbildung	LF Art. Nr.	Beschreibung
1	1120332	SPULE LUCIFER/PARKER 220/240V 9W 50Hz
1	3120032	SPULE PARKER ZB09 9W 220/240V50/60Hz
2	1120334	MECHANISCHER TEIL 3-WEGE LUCIFER
2	1120339	MECHANISCHER TEIL 3-WEGE PARKER
3	1186611	DICHTUNG OR 02025 AUS ROTEM SILIKON
3	1186612	O-RING VITONDICHTUNG 02025
4	1120330	3-WEGE MAGNETVENTIL LUCIFER 240V 50Hz
4	1120335	3-WEGE MAGNETVENTIL PARKER 230V 50/60Hz
5	3526699	KUGELVENTIL Ø 1/4" AUßEN/INNEN
7	1186620	FLACHDICHTUNG AUS KUPFER ø 22x17x1,5 mm
12	1186900	O-RING DICHTUNG 02015 VITON
14	1348036	SECHSKANTMUTTER Ø 3/8" SCHLÜSSEL 21x6 mm
17	1348344	VERCHROMTE MUTTER 3/8
23	1186404	FLACHDICHTUNG AUS TEFLON ø 18x13x2 mm
24	1523401	RÜCKSCHLAGVENTIL QUADRATISCH
28	1349112	ANSCHLUSS Ø 1/4"AUßENGEW. 3/8"AUßENGEW.
30	1186171	DICHTUNG AUS KUPFER ø 22x16,5x2,2 mm
32	1324066	HAHNBOLZEN
33	1250415	ACHSENFEDER ø 10x32 mm
34	1186244	BUCHSE FÜR FEDER
35	1186612	O-RING VITONDICHTUNG 02025
36	1349471	STIFT FÜR HAHN
37	1349504	SCHRAUBENMUTTER FÜR HAHN ø 1/2"
38	1528059	VERZINKTE SCHEIBE ø 18x6,5x1,5 mm
39	3389013	SPLINT AUS INOX ø 2x12 mm UNI 1336
40	1241321	DREHKNOPF HEISSWASSER- DAMPFVENTIL
41	1241322	DECKEL FÜR DAMPFDREHKNOPF
42	1241045	DECKEL FÜR WASSERDREHKNOPF
45	1186372	KEGELDICHTUNG AUS TEFLON ø 14,5x10,5x4,5
46	3060608	O-RING-DICHTUNG 03050 EPDM
47	1349064	MUTTER 3/8" FÜR WASSER- DAMPFROHR
56	1348056	WASSER/DAMPFHAHN
57	1449167	WASSERROHR KOMPLETT







NIVEAU UND VERDRÄNGERPUMPE



Abbildungen ohne LF Bestell-Nr.: auf Anfrage



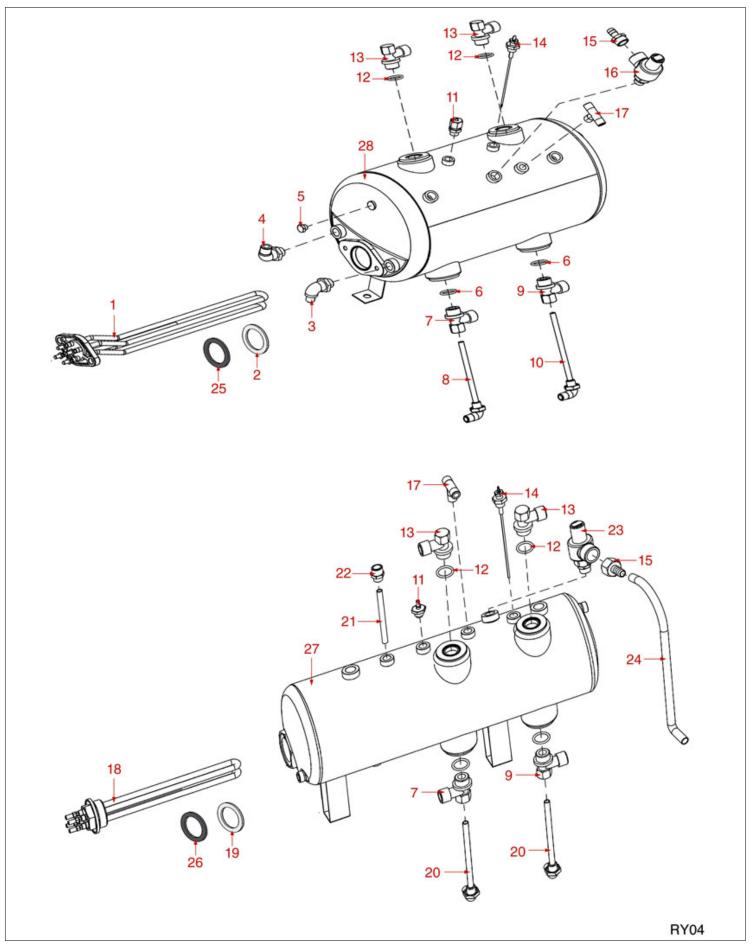


Abbildung	LF Art. Nr.	Beschreibung
3	1186206	FLACHDICHTUNG EPDM ø 16x10x8 mm
5	1520546	WASSERSTANDGLAS Ø 11x140 mm
6	1323006	NIVEAUKUGEL SCHWARZ
10	1320531	DRUCKSCHALTER P302/6 3-POLIG 30A
11	1320541	DRUCKSCHALTER PARKER
13	1349102	ANSCHLUSS ø 1/4"AUßENGEW. 1/4"AUßENGEW.
15	1455351	VOLUMETRISCHER ZÄHLER GICAR
16	1245043	MANOMETER FÜR KESSEL-PUMPE ø 63 mm
16	1245050	MANOMETER FÜR KESSEL-PUMPE ø 63 mm
17	1330002	VERDRÄNGERPUMPE ROTOFLOW ø 3/8" NPT
18	1168011	SCHELLE AUS INOX STAHL FÜR FLANSCHPUMPE
20	1349706	L-ANSCHLUSS Ø 3/8"A-3/8"A VERNICKELT
22	1527511	AUSLAUFSCHALE
23	3526699	KUGELVENTIL Ø 1/4" AUßEN/INNEN
25	1449712	FLEX SCHLAUCH ø 3/8" Fp x Fc L.80 cm
26	1449713	FLEX SCHLAUCH ø 3/8" Fp x Fc L.100 cm





BOILER



Abbildungen ohne LF Bestell-Nr.: auf Anfrage





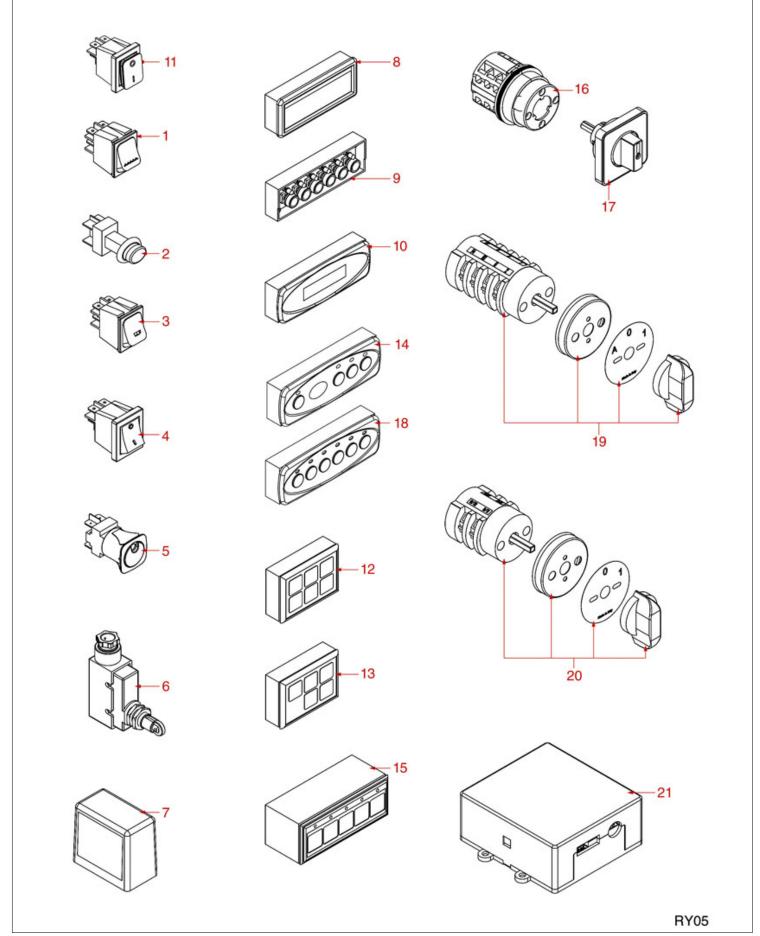


Abbildung	LF Art. Nr.	Beschreibung	
1	1755210	HEIZKÖRPER 3500W 230V	
1	1755211	HEIZKÖRPER 5200W 230V	
2	1186179	FLACHDICHTUNG AUS TEFLON ø 57x42x3 mm	
6	1186445	DICHTUNG AUS KUPFER ø 26x21,4x2 mm	
11	1523534	VENTIL FÜR KESSEL ø 1/4"A	
11	1523537	VENTIL FÜR KESSEL ø 1/4"A	
11	1523538	VENTIL FÜR KESSEL ø 1/4"M	
12	1186445	DICHTUNG AUS KUPFER ø 26x21,4x2 mm	
15	3349348	SCHLAUCHANSCHLUSS Ø Ø 1/2"A Ø 12 VERNICK	
16	1515006	KESSELVENTIL ø 3/8"A - 1,8 bar CE/PED	
17	3349340	T-ANSCHLUSS ø 1/4"A-1/4"A-1/4"A VERNICK.	
18	1755208	HEIZKÖRPER 3300W 230V	
18	1755209	HEIZKÖRPER 4000W 230V	
19	1186623	FLACHDICHTUNG AUS TEFLON ø 53x42x3 mm	
25	1186606	FLACHDICHTUNG CARBO ø 57x43x3 mm	
26	1186633	FLACHDICHTUNG CARBO ø 53x42x3 mm	





ELEKTRISCHE TEILE



Abbildungen ohne LF Bestell-Nr.: auf Anfrage







Abbildung	LF Art. Nr.	Beschreibung
1	1319033	SCHALTER 2-POLIG WEISS 16A 250V
3	1319035	SCHALTER 2-POLIG WEISS 16A 250V
4	3319933	SCHALTER 2-POLIG ROT 16A 250V
5	1319561	SCHALTER 2-POLIG SCHWARZ 16A 250V
6	1240841	MIKROSCHALTER 15A 250V







Abflusswannen

1527511 AUSLAUFSCHALE

Größe 78x68 mm - Anschluss ø 15 mm für Kaffeemaschine (BIANCHI) SOFIA für Kaffeemaschine (GRIMAC) G11 für Kaffeemaschine (VICTORIA ARDUINO) VENUSBAR VENUSCENTURY



ROYAL 4008005

	An	schlußstück	e
1349102	ANSCHLUSS ø 1/4"AUBENGEW. 1/4"AUBENGEW.	1349112	ANSCHLUSS Ø 1/4"AUBENGEW. 3/8"AUBENGEW
ROYAL 3510007		ROYAL 0510105	ROYAL 3510710
1349710	L-ANSCHLUSS ø 1/4"A-1/4"A VERNICKELT	1349716	L-ANSCHLUSS ø 1/8"A-1/8"I VERNICKELT
ROYAL 3510007		ROYAL 3510009	
1349706	L-ANSCHLUSS ø 3/8"A-3/8"A VERNICKELT	3349348	SCHLAUCHANSCHLUSS ø ø 1/2"A ø 12 VERNICK
ROYAL 3510002		ROYAL 3520030	
22/02/0	T_ANSCHIUSS @ 1//"A_1//"A_1//"A VERNICK		

3349340 T-ANSCHLUSS ø 1/4"A-1/4"A-1/4"A VERNICK.









Auslaufduschen für Kaffeegruppen

1081007 DUSCHEø51,5 mm

für Kaffeemaschine (RENEKA) LC - VIVA - VIVAS XLPALLAS

1081116 DUSCHEø60mm

für Kaffeemaschine (VIBIEMME) CHIMAERA - CUBO DOMOBAR - DOMOBARJUNIOR - DOMOBARSUPER **DOSAPLUS - EVOLUTION - KOMETA - LOLLO MERCURY - MINIMAX - REPLICA - REVOLUTION** SILVER





ROYAL 4630033

ROYAL 0520080


1460206 FEINMECHANISCHE DUSCHE ø 60 mm

1460201 FEINMECHANISCHE DUSCHE ø 60 mm 98 Löcher ø 3 mm Stahl Aisi 304 - lebensmitteltauglichzertifiziert integrierte Membran 200 µM für GRUPPEN E61 für Kaffeemaschine (ASCASO) für Kaffeemaschine (BEZZERA) für Kaffeemaschine (BFC) für Kaffeemaschine (BIANCHI) für Kaffeemaschine (BRASILIA) für Kaffeemaschine (CASADIO) für Kaffeemaschine (ECM) für Kaffeemaschine (EXPOBAR) für Kaffeemaschine (FAEMA) für Kaffeemaschine (FIORENZATO C.S.) für Kaffeemaschine (GRIMAC)



ROYAL

120 Löcher ø 2,5 mm Stahl Aisi 304 - lebensmitteltauglichzertifiziert gewebte Membran 35 µM für GRUPPEN E61 für Kaffeemaschine (ASCASO) für Kaffeemaschine (BEZZERA) für Kaffeemaschine (BFC) für Kaffeemaschine (BIANCHI) für Kaffeemaschine (BRASILIA) für Kaffeemaschine (CASADIO) für Kaffeemaschine (ECM) für Kaffeemaschine (EXPOBAR) für Kaffeemaschine (FAEMA) für Kaffeemaschine (FIORENZATO C.S.) für Kaffeemaschine (GRIMAC)









Auslaufdüse für Kaffee

ROYAL

BOYAL 4631007

1022501 AUSLAUF 1-WEG ø 3/8"

für Kaffeemaschine (ASTORIA CMA) DIVINA für Kaffeemaschine (AZKOYEN) AZO4 - VIENNA für Kaffeemaschine (BEZZERA) ELLISSE für Kaffeemaschine (BRASILIA) CENTURY - GRADISCA PORTOFINO für Kaffeemaschine (CIMBALI) M27 - M30 für Kaffeemaschine (CONTI) seit 1/11/03 TWIN STAR2 für Kaffeemaschine (FAEMA) COMPACT - DUE - DUEA EXPRESS - E61 - E64 - E66 - E91 - P4 - P6 für Kaffeemaschine (GAGGIA) D90 - E90 für Kaffeemaschine (NUOVA SIMONELLI) MACCUP für Kaffeemaschine (PAVONI) BAR - BART - PUB für Kaffeemaschine (RANCILIO) EPOCA



 ROYAL 4631112

 1022504
 AUSLAUF 1-WEG GESCHLOSSEN ø 3/8"

ROYAL



1022503 AUSLAUF 1-WEG GERADE ø 3/8"

für Kaffeemaschine (BEZZERA) ELLISSE für Kaffeemaschine (BRASILIA) CENTURY - GRADISCA PORTOFINO für Kaffeemaschine (CIMBALI) M27 - M30 für Kaffeemaschine (CONTI) CLUB - TWIN STAR2 XEOS2 für Kaffeemaschine (ESSIKA) SK2 - SSK2 für Kaffeemaschine (FAEMA) COMPACT - DUE - EXPRESS E61 - E64 - E66 - E91 - P4 - P6 für Kaffeemaschine (GAGGIA) D90 - E90 für Kaffeemaschine (MUOVA SIMONELLI) MACCUP für Kaffeemaschine (RANCILIO) EPOCA für Kaffeemaschine (SAN MARCO) EUROPA95 - NS85 für Kaffeemaschine (VFA EXPRES) ELITE - MAGESTIC SPLENDOR



1022506	AUSLAUF 2-WEGE ø 3/8"
	für Kaffeemaschine (ASTORIA CMA) PLUS4YOU
	für Kaffeemaschine (CONTI) TWIN STAR2
	für Kaffeemaschine (WEGA) CONCEPT



NUTAL		NUTAL 4031007	
1022521	AUSLAUF 2-WEGE LANG ø 3/8"	1022502	AUSLAUFDÜSE 2-WEGE ø 3/8"
			für Kaffeemaschine (ASTORIA CMA) DIVINA
			für Kaffeemaschine (AZKOYEN) AZ04 - VIENNA
			für Kaffeemaschine (BEZZERA) ELLISSE
			für Kaffeemaschine (BRASILIA) CENTURY - GRADISCA
			PORTOFINO
			für Kaffeemaschine (CIMBALI) M27 - M30
			für Kaffeemaschine (CONTI)
			für Kaffeemaschine (ESSIKA)
			für Kaffeemaschine (FAEMA) COMPACT - DUE - EXPRESS
			E61 - E64 - E66 - E91 - P4 - P6
			für Kaffeemaschine (GAGGIA) D90 - E90
			für Kaffeemaschine (NUOVA SIMONELLI) MACCUP
			für Kaffeemaschine (PAVONI) BAR - BART - PUB
			für Kaffeemaschine (RANCILIO) EPOCA
			für Kaffeemaschine (SAN MARCO) EUROPA95 - NS85







5031337 DÜSE 1 TASSE GERADE ø 3/8" KURZ



ROYAL

Bürsten für Kaffee

1384001 BÜRSTE FÜR DUSCHENREINIGUNG



ROYAL 4005030			
	Dampfhähne ur	nd Zubehör fu	ır Kaffeemasch.
1186244	BUCHSE FÜR FEDER für Kaffeemaschine (FAEMA) COMPACT – DUEA EXPRESS – SPECIAL	1349064	MUTTER 3/8" FÜR WASSER- DAMPFROHR
ROYAL 0540060		ROYAL 0540135	
1348344	VERCHROMTE MUTTER 3/8	1348056	WASSER/DAMPFHAHN für Kaffeemaschine (BFC) CLASSICA - LIRA - MONZA für Kaffeemaschine (ECM) MICHELANGELO - RAFFAELLO für Kaffeemaschine (ROYAL) für Kaffeemaschine (SAB ITALIA) JOLLY für Kaffeemaschine (SANREMO) CAPRI - MILANO - SED VENEZIA
ROYAL 0510150		ROYAL 3501030	
		Dichtungen	
1186171	DICHTUNG AUS KUPFER ø 22x16,5x2,2 mm für Kaffeemaschine (PAVONI) BAR - BART - PUB	1186445	DICHTUNG AUS KUPFER ø 26x21,4x2 mm
ROYAL 0540090		ROYAL 2004005	







FLACHDICHTUNG AUS KUPFER ø 22x17x1,5 mm 1186620

19	FLACHDICHTUNG AUS KUPFER ø 18x14x1,5 mm
	für Kaffeemaschine (ASTORIA CMA) ARGENTA
	für Kaffeemaschine (AZKOYEN) AZ04 - BRAVO - VIENNA
	für Kaffeemaschine (BEZZERA) ELLISSE
	für Kaffeemaschine (BRASILIA) GRADISCA
	für Kaffeemaschine (CIMBALI) M15 - M20 - M27 - M30
	für Kaffeemaschine (EXPOBAR) EXPRESSO
	MINICOMPACT - MONROC - OFFICE
	für Kaffeemaschine (FAEMA) DUEA - ELITE - EXPRESS
	E61 - E64 - E66 - E91 - E92 - P4 - P6
	für Kaffeemaschine (FIORENZATO C.S.) MURANO
	für Kaffeemaschine (NUOVA SIMONELLI) MACCUP
	OPTIMA
	für Kaffeemaschine (PAVONI) BART
	für Kaffeemaschine (SAN MARCO) 85
	für Kaffeemaschine (SPAZIALE) SELETRON PLUS - S3



ROYAL 2004020

1186326 FLACHDICHTUNG AUS TEFLON ø 16x22,5x2 mm für Kaffeemaschine (FAEMA) E61 für Kaffeemaschine (VIBIEMME) CHIMAERA - CUBO DOMOBARJUNIOR - DOMOBARSUPER - DOSAPLUS **EVOLUTION - KOMETA - LOLLO - MERCURY - MINIMAX REPLICA - REVOLUTION - SILVER**





FLACHDICHTUNG AUS TEFLON ø 18x13x2 mm

0	YAI	- 0	52	00	C

1186314 FLACHDICHTUNG AUS TEFLON ø 22x17x2 mm für Kaffeemaschine (AZKOYEN) AZ04 - BRAVO - VIENNA für Kaffeemaschine (VIBIEMME) CHIMAERA - EVOLUTION LOLLO - REPLICA - REVOLUTION



ROYAL 0530050









ROYAL 0520050

ROYAL 0510190

ROYAL 0510112

1186404

FLACHDICHTUNG AUS TEFLON ø 53x42x3 mm 1186623 für Heizkörper für Kaffeemaschine (VIBIEMME) DOMOBARJUNIOR DOMOBARSUPER - DOSAPLUS - KOMETA - LOLLO



1186179 FLACHDICHTUNG AUS TEFLON ø 57x42x3 mm für Heizkörper



ROYAL 2001001







Group			
Passend für:		Passend für:]
1186633	FLACHDICHTUNG CARBO ø 53x42x3 mm aus Universal Carbo für Heizkörper für Kaffeemaschine (GAGGIA) D90 – E90	1186606	FLACHDICHTUNG CARBO ø 57x43x3 mm aus Universal Carbo für Heizkörper für Kaffeemaschine (FAEMA) DUEA – ELITE – EXPRESS E61 – E64 – E66 – E91 – E92 – P4 – P6 für Kaffeemaschine (FIORENZATO C.S.) MURANO für Kaffeemaschine (WEGA) AIRY – ATLAS – NOVA ORION – POLARIS
ROYAL		ROYAL	
1186312	FLACHDICHTUNG EPDM ø 15,5x7,5x4 mm	1186311	FLACHDICHTUNG NBR ø 13x4x4 mm
1100312	für Kaffeemaschine (FAEMA) E61 - E64 - E66 - P4 STAR für Kaffeemaschine (PAVONI) BART für Kaffeemaschine (VIBIEMME) CHIMAERA - CUBO DOMOBAR - DOMOBARJUNIOR - DOMOBARSUPER DOSAPLUS - MERCURY - REPLICA	1100311	für Kaffeemaschine (FAEMA) DUE - E91 - E92 NOSTOP für Kaffeemaschine (VIBIEMME) CHIMAERA - EVOLUTION LOLLO - REPLICA - REVOLUTION
ROYAL 0530080)	ROYAL 0530010)
1186508	GRUPPENDICHTUNG 77x73x2 mm aus Teflon für Kaffeemaschine (VIBIEMME) CHIMAERA - CUBO DOMOBARJUNIOR - DOMOBARSUPER - DOSAPLUS MERCURY - REPLICA - REVOLUTION	1186384	GRUPPENDICHTUNG 80x70x2 mm aus Papier für Kaffeemaschine (BRASILIA) GRADISCA für Kaffeemaschine (PAVONI) BART für Kaffeemaschine (VIBIEMME) CHIMAERA - CUBO



für Kaffeemaschine (VIBIEMME) CHIMAERA - CUBO DOMOBARJUNIOR - DOMOBARSUPER - DOSAPLUS **MERCURY - REPLICA - REVOLUTION**



ROYAL 2001310

KEGELDICHTUNG AUS TEFLON ø 14,5x10,5x4,5 1186372 für Wasser-Dampfrohr für Kaffeemaschine (SAN MARCO) 85SPRINT - 95SPRINT



ROYAL 0540120







Dichtungen für Siebträger



Düsen

1501541 DÜSE M6x1 LOCH ø 0,8 mm für Auslaufgruppe









1250415

Federn

1250002 FILTERHALTERUNGSFEDER ø 1,20 mm EDELSTA



für Kaffeemaschine (VIBIEMME) EVOLUTION - KOMETA **MINIMAX - REVOLUTION - SILVER**

ACHSENFEDER ø 10x32 mm



ROYAL 3301010

1250536 FEDER ø 13x42 mm für Kaffeemaschine (VIBIEMME) CUBO - DOMOBARJUNIOR **DOMOBARSUPER - REPLICA**

ROYAL 0540070

1250515 FEDER ø 14x33 mm

für Kaffeemaschine (VIBIEMME) CUBO - DOMOBAR DOMOBARJUNIOR - DOMOBARSUPER - KOMETA **MERCURY - MINIMAX - REPLICA - SILVER**



FEDER ø 15x28 mm

ROYAL 0530030	

MAAAAA

1250537 FEDER ø 14x45 mm für Kaffeemaschine (VIBIEMME) CUBO - DOMOBAR DOMOBARJUNIOR - DOMOBARSUPER - REPLICA





ROYAL 0530030

ROYAL 0530095


ROYAL 0530045

1250516

Filter

1160517 WASSERFILTER ø 8,5x22 mm

für Kaffeemaschine (AZKOYEN) AZ04 - BRAVO - VIENNA











Heizkörper

1755208 HEIZKÖRPER 3300W 230V

Eintauchtiefe 370 mm - 4-polig Anschluss ø 1"1/4 - mit Hülse für Fühler für Kaffeemaschine (BFC) für Kaffeemaschine (ROYAL)



HEIZKÖRPER 3500W 230V

für Kaffeemaschine (BFC)

Lochabstand 75 mm

Eintauchtiefe 340 mm - 4-polig

mit Hülse für Fühler - Flansch 95x57 mm

für Kaffeemaschine (GAGGIA SPAGNA) G6 für Kaffeemaschine (MAIRALI) ARIANNE

für Kaffeemaschine (FUTURMAT-ARIETE) ARIETE - F3

ROYAL 5050220 1755210

1186179 FLACHDICHTUNG AUS TEFLON ø 57x42x3 mm für Heizkörper

für Kaffeemaschine (ROYAL) für Kaffeemaschine (VISACREM) V6



ROYAL 2001010

ROYAL 5050720 1186606

FLACHDICHTUNG CARBO ø 57x43x3 mm aus Universal Carbo für Heizkörper für Kaffeemaschine (FAEMA) DUEA - ELITE - EXPRESS E61 - E64 - E66 - E91 - E92 - P4 - P6 für Kaffeemaschine (FIORENZATO C.S.) MURANO für Kaffeemaschine (WEGA) AIRY - ATLAS - NOVA



ORION - POLARIS







1755209 HEIZKÖRPER 4000W 230V

Eintauchtiefe 495 mm - 4-polig Anschluss ø 1"1/4 - mit Hülse für Fühler für Kaffeemaschine (BFC) für Kaffeemaschine (ROYAL)



ROYAL 5050230

1755211

HEIZKÖRPER 5200W 230V Eintauchtiefe 510 mm - 4 Pole Abstand Befestigungslöcher 75 mm mit Hülse für Fühler - Flansch 95x57 mm für Kaffeemaschine (BFC) für Kaffeemaschine (ROYAL)

1186179 FLACHDICHTUNG AUS TEFLON ø 57x42x3 mm für Heizkörper



ROYAL 2001010

ROYAL 5050730

FLACHDICHTUNG CARBO ø 57x43x3 mm 1186606 aus Universal Carbo für Heizkörper für Kaffeemaschine (FAEMA) DUEA - ELITE - EXPRESS E61 - E64 - E66 - E91 - E92 - P4 - P6 für Kaffeemaschine (FIORENZATO C.S.) MURANO für Kaffeemaschine (WEGA) AIRY - ATLAS - NOVA



ORION - POLARIS

ROYAL



ROYAL 0530090





1523452



AUSLAUFVENTIL KOMPLETT 1523451 Rundstift - Gesammtlänge 53 mm

für Auslaufgruppe



ROYAL 0530001

BUCHSE FÜR NOCKENWELLE 1186313 für Auslaufgruppe für Kaffeemaschine (VIBIEMME) CUBO - DOMOBAR DOMOBARJUNIOR - DOMOBARSUPER - REPLICA



ROYAL 0530020

1027002 **KOLLEKTOR VERCHROMT** für Kaffeemaschine (FAEMA) E61

AUSLAUFVENTIL KOMPLETT

für Auslaufgruppe

dreieckiger Stift - Gesamtlänge 53 mm



ROYAL

1027016 **KOLLEKTOR VERCHROMT**



ROYAL 0520030

Kaffeesiebe

1460100 1160339 **BLINDFILTER** für Kaffeemaschine (ASTORIA CMA) DIVINA für Kaffeemaschine (AZKOYEN) AZ04 - VIENNA für Kaffeemaschine (BEZZERA) ELLISSE für Kaffeemaschine (BRASILIA) CENTURY - GRADISCA PORTOFINO für Kaffeemaschine (CIMBALI) M27 - M30 für Kaffeemaschine (CONTI) für Kaffeemaschine (FAEMA) COMPACT - DUE - EXPRESS E61 - E64 - E66 - E91 - P4 - P6 für Kaffeemaschine (GAGGIA) D90 - E90 für Kaffeemaschine (NUOVA SIMONELLI) MACCUP für Kaffeemaschine (PAVONI) BAR - BART - PUB für Kaffeemaschine (RANCILIO) EPOCA für Kaffeemaschine (VFA EXPRES) ELITE - MAGESTIC SPLENDOR





FEINMECHANISCHER FILTER 1 TASSE 6/8 q

passender Presser ø 58 mm

VICTORIA ARDUINO

VIBIEMME-WEGA

Rundlöcher mit kegelförmigem Querschnitt Stahl Aisi 304 - lebensmitteltauglichzertifiziert

für KAFFEMASCHINEN ASTORIA-CASADIO-CONTI-ELEKTRA

N.SIMONELLI-PAVONI-PROMAC-RANCILIO-SLAYER-SYNESSO

BRASILIA-DID-ECM-EXPOBAR-FAEMA-FIORENZATO-GRIMAC

QUALITYESPRESSO-ROCKET-ROYAL-SABITALIA-SANREMO-VFA

FRACINO-KEESVANDERWESTEN-MAGISTER-MARZOCCO

für GRUPPEN E61 ASCASO-BEZZERA-BFC-BIANCHI

IBERITAL-LANUOVAERA-LASCALA-ORCHESTRALE

ROYA

ROYAL 4630100







1460101 FEINMECHANISCHER FILTER 1 TASSE 7/9 g

Rundlöcher mit kegelförmigem Querschnitt Stahl AISI 304 – lebensmitteltauglichzertifiziert passender Presser ø 58 mm für Kaffeemaschinen ASTORIA-CASADIO-CONTI-ELEKTRA FRACINO-KEESVANDERWESTEN-MAGISTER-MARZOCCO N.SIMONELLI-PAVONI-PROMAC-RANCILIO-SLAYER-SYNESSO VICTORIAARDUINO für GRUPPEN E61 ASCASO-BEZZERA-BFC-BIANCHI BRASILIA-DID-ECM-EXPOBAR-FAEMA-FIORENZATO-GRIMAC

BRASILIA-DID-ECM-EXPOBAR-FAEMA-FIORENZATO-GRIMAC IBERITAL-LANUOVAERA-LASCALA-L'ORCHESTRALE QUALITYESPRESSO-ROCKET-ROYAL-SABITALIA-SANREMO-VFA VIBIEMME-WEGA



ROYAL

1460103 FEINMECHANISCHER FILTER 2 TASSEN 14/20 g

Rundlöcher mit kegelförmigem Querschnitt Stahl AISI 304 - lebensmitteltauglichzertifiziert passender Presser ø 58 mm für Kaffeemaschinen ASTORIA-CASADIO-CONTI-ELEKTRA FRACINO-KEESVANDERWESTEN-MAGISTER-MARZOCCO N.SIMONELLI-PAVONI-PROMAC-RANCILIO-SLAYER-SYNESSO VICTORIAARDUINO für GRUPPEN E61 ASCASO-BEZZERA-BFC-BIANCHI BRASILIA-DID-ECM-EXPOBAR-FAEMA-FIORENZATO-GRIMAC IBERITAL-LANUOVAERA-LASCALA-L'ORCHESTRALE QUALITYESPRESSO-ROCKET-ROYAL-SABITALIA-SANREMO-VFA VIBIEMME-WEGA



ROYAL

1160281 FILTER 1 TASSE 7 g PREISGÜNSTIG

Passend für:

1460102 FEINMECHANISCHER FILTER 2 TASSEN 12/18 g

Rundlöcher mit kegelförmigem Querschnitt Stahl AISI 304 - lebensmitteltauglichzertifiziert passender Presser ø 58 mm für Kaffeemaschinen ASTORIA-CASADIO-CONTI-ELEKTRA FRACINO-KEESVANDERWESTEN-MAGISTER-MARZOCCO N.SIMONELLI-PAVONI-PROMAC-RANCILIO-SLAYER-SYNESSO VICTORIAARDUINO für GRUPPEN E61 ASCASO-BEZZERA-BFC-BIANCHI BRASILIA-DID-ECM-EXPOBAR-FAEMA-FIORENZATO-GRIMAC IBERITAL-LANUOVAERA-LASCALA-L'ORCHESTRALE QUALITYESPRESSO-ROCKET-ROYAL-SABITALIA-SANREMO-VFA VIBIEMME-WEGA



ROYAL

ROYAL

1460104 FEINMECHANISCHER FILTER 2 TASSEN 18/22 g

Rundlöcher mit kegelförmigem Querschnitt Stahl AISI 304 - Iebensmitteltauglichzertifiziert passender Presser ø 58 mm für Kaffeemaschinen ASTORIA-CASADIO-CONTI-ELEKTRA FRACINO-KEESVANDERWESTEN-MAGISTER-MARZOCCO N.SIMONELLI-PAVONI-PROMAC-RANCILIO-SLAYER-SYNESSO VICTORIAARDUINO für GRUPPEN E61 ASCASO-BEZZERA-BFC-BIANCHI BRASILIA-DID-ECM-EXPOBAR-FAEMA-FIORENZATO-GRIMAC IBERITAL-LANUOVAERA-LASCALA-L'ORCHESTRALE QUALITYESPRESSO-ROCKET-ROYAL-SABITALIA-SANREMO-VFA



VIBIEMME-WEGA

1160251 KAFFEESIEB 1 TASSE 6 g

für Kaffeemaschine (AZKOYEN) AZO4 - VIENNA für Kaffeemaschine (BEZZERA) ELLISSE für Kaffeemaschine (BRASILIA) CENTURY - GRADISCA PORTOFINO für Kaffeemaschine (CONTI) CLUB - XEOS2 für Kaffeemaschine (ESSIKA) SK2 - SSK2 für Kaffeemaschine (FAEMA) COMPACT - DUE - EXPRESS E61 - E64 - E66 - E91 - P4 - P6 für Kaffeemaschine (GAGGIA) CAREZZA - CLASSIC DECO - EVOLUTION - GD - GE - LCD - XD - XE für Kaffeemaschine (RANCILIO) EPOCA für Kaffeemaschine (RENEKA) LC - VIVA - VIVAS XLPALLAS für Kaffeemaschine (VFA EXPRES) ELITE - MAGESTIC SPLENDOR











1160335 KAFFEESIEB 1 TASSE 7 g

für Kaffeemaschine (ASTORIA CMA) DIVINA für Kaffeemaschine (AZKOYEN) AZ04 - VIENNA für Kaffeemaschine (BEZZERA) ELLISSE für Kaffeemaschine (BRASILIA) CENTURY - GRADISCA PORTOFINO für Kaffeemaschine (FAEMA) COMPACT - DUE - EXPRESS E61 - E64 - E66 - E91 - P4 - P6 für Kaffeemaschine (RENEKA) LC - VIVA - VIVAS XLPALLAS für Kaffeemaschine (VFA EXPRES) ELITE - MAGESTIC SPLENDOR für Kaffeemaschine (VIBIEMME) CHIMAERA - CUBO DOMOBAR - DOMOBARJUNIOR - DOMOBARSUPER **DOSAPLUS - EVOLUTION - KOMETA - LOLLO** MERCURY - MINIMAX - REPLICA - REVOLUTION



ROYAL 4630051 1160337

1160252 KAFFEESIEB 2 TASSEN 12 g

für Kaffeemaschine (AZKOYEN) AZ04 - VIENNA für Kaffeemaschine (BEZZERA) ELLISSE für Kaffeemaschine (BRASILIA) CENTURY - GRADISCA PORTOFINO für Kaffeemaschine (FAEMA) COMPACT - DUE - EXPRESS E61 - E64 - E66 - E91 - P4 - P6 für Kaffeemaschine (GAGGIA) DECO - D90 - E90 - GD GE - LCD - TS - XD - XE für Kaffeemaschine (RANCILIO) EPOCA für Kaffeemaschine (VFA EXPRES) ELITE - MAGESTIC **SPLENDOR** für Kaffeemaschine (VIBIEMME) CHIMAERA - CUBO DOMOBAR - DOMOBARJUNIOR - DOMOBARSUPER DOSAPLUS - EVOLUTION - KOMETA - LOLLO MERCURY - MINIMAX - REPLICA - REVOLUTION



ROYAL

1160282 KAFFEESIEB 2 TASSEN 14 g PREISGÜNSTIG

KAFFEESIEB 2 TASSEN 14 g für Kaffeemaschine (ASTORIA CMA) DIVINA für Kaffeemaschine (AZKOYEN) AZ04 - VIENNA für Kaffeemaschine (BEZZERA) ELLISSE für Kaffeemaschine (BRASILIA) CENTURY - GRADISCA LADY - PORTOFINO für Kaffeemaschine (CONTI) CLUB - TWIN STAR2 XEOS2 für Kaffeemaschine (ESSIKA) SK2 - SSK2 für Kaffeemaschine (FAEMA) COMPACT - DUE - EXPRESS E61 - E64 - E66 - E91 - P4 - P6 für Kaffeemaschine (RANCILIO) EPOCA für Kaffeemaschine (RENEKA) LC - VIVA - VIVAS **XLPALLAS** für Kaffeemaschine (VFA EXPRES) ELITE - MAGESTIC SPLENDOR





ROYAL



Kleinteile (Schrauben, Mutter, Scheiben)

ROYAL

1184804 SCHRAUBE M6x8 AUS INOX 1349504

SCHRAUBENMUTTER FÜR HAHN ø 1/2"

für Kaffeemaschine (FAEMA) COMPACT - DUEA **EXPRESS - SPECIAL** für Kaffeemaschine (VIBIEMME) KOMETA











Group		Passend für:	
Passend für: 1348036	SECHSKANTMUTTER Ø 3/8" SCHLÜSSEL 21x6 mm für Kaffeemaschine (RENEKA) LC - VIVA - VIVAS XLPALLAS für Kaffeemaschine (VIBIEMME) CHIMAERA - CUBO DOMOBAR - DOMOBARJUNIOR - DOMOBARSUPER DOSAPLUS - KOMETA - LOLLO - MERCURY - REPLICA SILVER	3389013	SPLINT AUS INOX ø 2x12 mm UNI 1336 für GESCHIRRSPÜLER AC für RIMINI ELE26
OYAL 0510146		ROYAL 0540020	
528059	VERZINKTE SCHEIBE ø 18x6,5x1,5 mm		
JTAL 0540030		Knebel	
241322	DECKEL FÜR DAMPFDREHKNOPF für Kaffeemaschine (CARIMALI) ETABETA	1241045	DECKEL FÜR WASSERDREHKNOPF
	C C C C C C C C C C C C C C C C C C C		
OYAL 4001020		ROYAL 4001025	
241321	DREHKNOPF HEISSWASSER- DAMPFVENTIL für Kaffeemaschine (CARIMALI) ETABETA	1241401	DREHKNOPF M8x1 für Kaffeemaschine (ASTORIA CMA) für Kaffeemaschine (VIBIEMME) CUBO - DOMOBAR DOMOBARJUNIOR - DOMOBARSUPER - LOLLO - REPLICA für Kaffeemaschine (WEGA) AIRY - ANTARES - ATLAS NOVA - ORIONPLUS - POLARIS - START
			OTTO PERSONAL PROVIDENCE OTTO PERSON
ROYAL 4001010		ROYAL 4001005	
	Knebel	für Siebträ	iger
141004	DREHKNOPF FILTERTRÄGER M10 HOLZ	5054506	DREHKNOPF FILTERTRÄGER M10 ROT GLÄNZEND
		DOVAL	
ROYAL		ROYAL	

-	ROYAL		
Passend für: 141006	DREHKNOPF FILTERTRÄGER M10 SOFT	Passend für: 1141003	DREHKNOPF FILTERTRÄGER M12 HOLZ
			GTE
ROYAL		ROYAL	
1141007	DREHKNOPF FILTERTRÄGER M12 SOFT	5051102	DREHKNOPF FILTERTRÄGER M12 WEISS
	ELF CLE		
ROYAL		ROYAL	
5054505	GRIFF FÜR SIEBTRÄGER ROT M12	5051751	HANDGRIFF F/SIEBTRÄGER M10 WEIß
	ELE E		LF LF
ROYAL		ROYAL	
1241501	SIEBTRÄGERGRIFF M12 für Kaffeemaschine (BEZZERA) ELLISSE für Kaffeemaschine (BRASILIA) CENTURY – GRADISCA PORTOFINO für Kaffeemaschine (PAVONI) BAR – BART	1241504	SIEBTRÄGERGRIFF M12
ROYAL 4002105		ROYAL	









Kugelventile

Passend für:

3526699 KUGELVENTIL ø 1/4" AUBEN/INNEN für Kaffeemaschine (ASTORIA CMA) für Kaffeemaschine (EXPOBAR) EXPRESSO

für Kaffeemaschine (EXPOBAR) EXPRESSO für Kaffeemaschine (NUOVA SIMONELLI) MACCUP für Kaffeemaschine (SAN MARCO) NS85



ROYAL 3501001

Magnetventile

1120805 MAGNETVENTIL ODE 3-WEGE 230V 8W Dichtung aus RUBIN - Loch ø 1,5 mm KEGELFÖRMIGER Anschluss mit Spule BDA08223DS 220/230V 50/60Hz 8W Flüssigkeitstemperatur -40°C +180°C

1120820 SPULE Breite

SPULE ODE BDA08223DS 220/230V 50Hz 8W Breite 30 mm - Höhe 39 mm Tiefe 42 mm für Kaffeemaschine (CONTI) CLUB - TWIN STAR2 XEOS2 für Kaffeemaschine (ESSIKA) SK2 - SSK2 für Kaffeemaschine (FAEMA) COMPACT - DUEA EXPRESS - E61 - E91 - E92 für Kaffeemaschine (RENEKA) LC - VIVA - VIVAS

XLPALLAS



1120334 MECHANISCHER TEIL 3-WEGE LUCIFER

E131F4304G-kegelförmig Abflusshahn ø 1/8"-max10bar Dichtung aus RUBIN - Loch ø 1,5 mm Flüssigkeitstemperatur -30°C+140°C für Kaffeemaschine (BEZZERA) ELLISSE für Kaffeemaschine (CONTI) CLUB - TWIN STAR2 XEOS2 für Kaffeemaschine (ESSIKA) SK2 - SSK2 für Kaffeemaschine (FAEMA) COMPACT - DUEA EXPRESS - E61 - E91 - E92 für Kaffeemaschine (FIORENZATO C.S.) MURANO für Kaffeemaschine (PAVONI) BART für Kaffeemaschine (RANCILIO) EPOCA für Kaffeemaschine (RENEKA) LC - VIVA - VIVAS XLPALLAS für Kaffeemaschine (SAN MARCO) EUROPA95 - NS85





IVENTIL ODE 3-V

ROYAL 5020055

1120809 MAGNETVENTIL ODE 3-WEGE 230V 8W Dichtung aus RUBIN - Loch ø 1,5 mm KEGELFÖRMIGER Anschluss mit Spule B0108223DS 220/230V 50/60Hz 8W Flüssigkeitstemperatur -40°C +180°C







1120339 MECHANISCHER TEIL 3-WEGE PARKER

VE128IR - kegelförmiger Abfluss ø 1/8" - max 10 ba Dichtung aus RUBIN - Loch ø 1,3 mm Flüssigkeitstemperatur -30°C+140°C für Kaffeemaschine (BEZZERA) ELLISSE für Kaffeemaschine (CONTI) CLUB - TWIN STAR2 XEOS2 für Kaffeemaschine (ESSIKA) SK2 - SSK2 für Kaffeemaschine (FAEMA) COMPACT - DUEA EXPRESS - E61 - E91 - E92 für Kaffeemaschine (FIORENZATO C.S.) MURANO für Kaffeemaschine (RENEKA) LC - VIVA - VIVAS XLPALLAS für Kaffeemaschine (VIBIEMME) CHIMAERA - CUBO DOMOBARSUPER - DOSAPLUS - EVOLUTION - KOMETA



ROYAL

ROYAL

3120032 SPULE PARKER ZB09 9W 220/240V50/60Hz Breite 34 mm - Höhe 33 mm Tiefe 43 mm für Kaffeemaschine (ASTORIA CMA) für Kaffeemaschine (BEZZERA) ELLISSE für Kaffeemaschine (BRASILIA) CENTURY - PORTOFINO für Kaffeemaschine (CONTI) CLUB - TWIN STAR2 XEOS2 für Kaffeemaschine (ESSIKA) SK2 - SSK2 für Kaffeemaschine (FAEMA) COMPACT - DUEA EXPRESS - E61 - E91 für Kaffeemaschine (FIORENZATO C.S.) MURANO für Kaffeemaschine (PAVONI) BART für Kaffeemaschine (RENEKA) LC - VIVA - VIVAS **XLPALLAS** für Kaffeemaschine (VIBIEMME)



ROYAL

1120332 SPULE LUCIFER/PARKER 220/240V 9W 50Hz

Breite 32 mm - Höhe 38 mm Tiefe 43 mm für Kaffeemaschine (BEZZERA) ELLISSE für Kaffeemaschine (BRASILIA) CENTURY - PORTOFINO für Kaffeemaschine (CONTI) CLUB - TWIN STAR2 XEOS2 für Kaffeemaschine (ESSIKA) SK2 - SSK2 für Kaffeemaschine (FAEMA) COMPACT - DUEA EXPRESS - E61 - E91 für Kaffeemaschine (FIORENZATO C.S.) MURANO für Kaffeemaschine (PAVONI) BART für Kaffeemaschine (RANCILIO) EPOCA für Kaffeemaschine (RENEKA) LC - VIVA - VIVAS XLPALLAS für Kaffeemaschine (SAN MARCO) EUROPA95 - NS85









1120330 3-WEGE MAGNETVENTIL LUCIFER 240V 50Hz

E131F4304 - Abflauf kegelformig ø 1/8"-max 10 bar Dichtung aus RUBIN - Loch ø 2,5 mm mit Spule 483510S6 9W 220/240V 50/60Hz Flüssigkeitstemperatur -40°C+140°C für Kaffeemaschine (BRASILIA) CENTURY - PORTOFINO für Kaffeemaschine (CONTI) CLUB - TWIN STAR2 XEOS2 für Kaffeemaschine (ESSIKA) DUEA - ELITE EUROPA95 - EXPRESS - E61 - E91 - E92 - SK2 SSK2 für Kaffeemaschine (FAEMA) COMPACT für Kaffeemaschine (FIORENZATO C.S.) MURANO für Kaffeemaschine (RANCILIO) BART für Kaffeemaschine (RANCILIO) EPOCA für Kaffeemaschine (RENEKA) LC - VIVA - VIVAS



ROYAL

ROYAL

1120332 SPULE LUCIFER/PARKER 220/240V 9W 50Hz Breite 32 mm - Höhe 38 mm

Tiefe 43 mm für Kaffeemaschine (BEZZERA) ELLISSE für Kaffeemaschine (BRASILIA) CENTURY - PORTOFINO für Kaffeemaschine (CONTI) CLUB - TWIN STAR2 XEOS2 für Kaffeemaschine (ESSIKA) SK2 - SSK2 für Kaffeemaschine (FAEMA) COMPACT - DUEA EXPRESS - E61 - E91 für Kaffeemaschine (FIORENZATO C.S.) MURANO für Kaffeemaschine (FIORENZATO C.S.) MURANO für Kaffeemaschine (RANCILIO) EPOCA für Kaffeemaschine (RENEKA) LC - VIVA - VIVAS XLPALLAS für Kaffeemaschine (SAN MARCO) EUROPA95 - NS85



ROYAL

1120334 MECHANISCHER TEIL 3-WEGE LUCIFER

E131F4304G-kegelförmig Abflusshahn ø 1/8"-max10bar
Dichtung aus RUBIN - Loch ø 1,5 mm
Flüssigkeitstemperatur - 30°C + 140°C
für Kaffeemaschine (BEZZERA) ELLISSE
für Kaffeemaschine (CONTI) CLUB – TWIN STAR2
XEOS2
für Kaffeemaschine (ESSIKA) SK2 - SSK2
für Kaffeemaschine (FAEMA) COMPACT - DUEA
EXPRESS - E61 - E91 - E92
für Kaffeemaschine (FIORENZATO C.S.) MURANO
für Kaffeemaschine (PAVONI) BART
für Kaffeemaschine (RANCILIO) EPOCA
für Kaffeemaschine (RENEKA) LC - VIVA - VIVAS
XLPALLAS
für Kaffeemaschine (SAN MARCO) EUROPA95 - NS85









1120335 3-WEGE MAGNETVENTIL PARKER 230V 50/60Hz

VE128IR - Abflauf kegelformig ø 1/8" - max 10 bar Dichtung aus RUBIN - Loch ø 1,3 mm mit Spule ZB09 9W 220/230V 50/60Hz Flüssigkeitstemperatur -30°C+140°C für Kaffeemaschine (BEZZERA) ELLISSE für Kaffeemaschine (BRASILIA) CENTURY - PORTOFINO für Kaffeemaschine (CONTI) CLUB - TWIN STAR2 XEOS2 für Kaffeemaschine (ESSIKA) SK2 - SSK2 für Kaffeemaschine (FAEMA) COMPACT - DUEA EXPRESS - E61 - E91 - E92 für Kaffeemaschine (FIORENZATO C.S.) MURANO für Kaffeemaschine (RENEKA) LC - VIVA - VIVAS XLPALLAS



ROYAL

3120032 SPULE PARKER ZB09 9W 220/240V50/60Hz

Breite 34 mm - Höhe 33 mm Tiefe 43 mm für Kaffeemaschine (ASTORIA CMA) für Kaffeemaschine (BEZZERA) ELLISSE für Kaffeemaschine (BRASILIA) CENTURY - PORTOFINO für Kaffeemaschine (CONTI) CLUB - TWIN STAR2 XEOS2 für Kaffeemaschine (ESSIKA) SK2 - SSK2 für Kaffeemaschine (FAEMA) COMPACT - DUEA EXPRESS - E61 - E91 für Kaffeemaschine (FIORENZATO C.S.) MURANO für Kaffeemaschine (PAVONI) BART für Kaffeemaschine (RENEKA) LC - VIVA - VIVAS XLPALLAS für Kaffeemaschine (VIBIEMME)



ROYAL

Passend für:

1120339 MECHANISCHER TEIL 3-WEGE PARKER

VE128IR - kegelförmiger Abfluss ø 1/8" - max 10 ba Dichtung aus RUBIN - Loch ø 1,3 mm Flüssigkeitstemperatur -30°C+140°C für Kaffeemaschine (BEZZERA) ELLISSE für Kaffeemaschine (CONTI) CLUB - TWIN STAR2 XEOS2 für Kaffeemaschine (ESSIKA) SK2 - SSK2 für Kaffeemaschine (FAEMA) COMPACT - DUEA EXPRESS - E61 - E91 - E92 für Kaffeemaschine (FIORENZATO C.S.) MURANO für Kaffeemaschine (PAVONI) BART für Kaffeemaschine (RENEKA) LC - VIVA - VIVAS XLPALLAS für Kaffeemaschine (VIBIEMME) CHIMAERA - CUBO DOMOBARSUPER - DOSAPLUS - EVOLUTION - KOMETA









1245050

MANOMETER FÜR KESSEL-PUMPE ø 63 mm

ø Rahmen 70 mm - ø Körper 63 mm

MARANELLO - MONZA

für Kaffeemaschine (ROYAL)

Doppelskala 0÷3/0÷15 bar - Anschlüsse ø 1/8"A

für Kaffeemaschine (BFC) DELUX - IMOLA - LIRA

Manometer

1245043 MANOMETER FÜR KESSEL-PUMPE ø 63 mm Doppelskala 0÷2,5/0÷15 bar - Anschlüsse ø 1/8"A ø Rahmen 70 mm - ø Körper 63 mm für Kaffeemaschine (BFC) CLASSICA - DELUX GRANDOGE - IMOLA - LIRA - MARANELLO - MONZA OPERA - VITTORIA für Kaffeemaschine (SAB ITALIA) ELLIPSE - E96 JOLLY - MODERNA



ROYAL 4551014

ROYAL 4551017

Mikroschalter

1240841 MIKROSCHALTER 15A 250V



ROYAL 5003310

Niveau-Kugeln

1323006 NIVEAUKUGEL SCHWARZ



ROYAL 4012010

Niveauglasdichtungen

1186206 FLACHDICHTUNG EPDM ø 16x10x8 mm

für Standglas für Kaffeemaschine (ASTORIA CMA)









OR- und ORM-dichtungen

1186611 DICHTUNG OR 02025 AUS ROTEM SILIKON

1186900 O-RING DICHTUNG 02015 VITON

für Kaffeemaschine (AZKOYEN) für Kaffeemaschine (BEZZERA) ELLISSE für Kaffeemaschine (BRASILIA) CENTURY - FIRENZE GRADISCA - PORTOFINO für Kaffeemaschine (CARIMALI) ETABETA für Kaffeemaschine (CONTI) CLUB - TWIN STAR2 XEOS2 für Kaffeemaschine (ESSIKA) SK2 - SSK2 für Kaffeemaschine (ESSIKA) SK2 - SSK2 für Kaffeemaschine (EXPOBAR) EXPRESSO MINICOMPACT - MONROC - OFFICE für Kaffeemaschine (FAEMA) COMPACT - DUE - DUEA ELITE - E61 - E91 - E92 für Kaffeemaschine (FIORENZATO C.S.) MURANO für Kaffeemaschine (RENEKA) LC - VIVA - VIVAS XLPALLAS





für Kaffeemaschine (BEZZERA) LADY

0-RING 03187 EPDM

ROYAL

1186612 O-RING VITONDICHTUNG 02025

für Kaffeemaschine (AZKOYEN) für Kaffeemaschine (BEZZERA) ELLISSE für Kaffeemaschine (BRASILIA) CENTURY - PORTOFINO für Kaffeemaschine (CONTI) CLUB - TWIN STAR2 XEOS2 für Kaffeemaschine (ESSIKA) SK2 - SSK2 für Kaffeemaschine (EXPOBAR) EXPRESSO MINICOMPACT - MONROC - OFFICE für Kaffeemaschine (FAEMA) COMPACT - DUE - DUEA EXPRESS - E61 - E91 - E92 für Kaffeemaschine (FIORENZATO C.S.) MURANO für Kaffeemaschine (PAVONI) BART für Kaffeemaschine (RANCILIO) EPOCA - S24 - S26 S27 für Kaffeemaschine (SAN MARCO) 85SPRINT - 95SPRINT



ROYAL 0540050 3060608

XEOS2

ROYAL 1104103 O-RING-DICHTUNG 03050 EPDM

für Kaffeemaschine (ESSIKA) SK2

für Kaffeemaschine (CONTI) CLUB - TWIN STAR2

ROYAL 2002120

ROYAL 0510144

3160044

1186472 O-RING-DICHTUNG 04075 EPDM



```
ROYAL 0540130
```







Papierdichtungen

Passend für:

- 1190002 ABSTANDSSTÜCK AUS GUMMI ø 73,5x59x1 mm E für Kaffeemaschine (VIBIEMME) CHIMAERA - CUBO DOMOBAR - DOMOBARJUNIOR - DOMOBARSUPER DOSAPLUS - EVOLUTION - KOMETA - LOLLO MERCURY - MINIMAX - REPLICA - REVOLUTION SILVER
- 1190001 ABSTANDSSTÜCK AUS PAPIER ø 73x59x0,8 mm

für Kaffeemaschine (BRASILIA) GRADISCA für Kaffeemaschine (FAEMA) COMPACT - DUE - EXPRESS E61 - E64 - E66 - E91 - P4 - P6 für Kaffeemaschine (GAGGIA) D90 - E90 für Kaffeemaschine (PAVONI) BART für Kaffeemaschine (RANCILIO) CLASSE10 - EPOCA für Kaffeemaschine (VFA EXPRES) ELITE - MAGESTIC SPLENDOR für Kaffeemaschine (VIBIEMME) CHIMAERA - CUBO DOMOBAR - DOMOBARJUNIOR - DOMOBARSUPER DOSAPLUS - EVOLUTION - KOMETA - LOLLO MERCURY - MINIMAX - REPLICA - REVOLUTION SILVER für Kaffeemaschine (WEGA) MINI



ROYAL

Pressostate

1320531 DRUCKSCHALTER P302/6 3-POLIG 30A **CE-SEV-ASE-UL** zugelassen Anschluss ISO 228 G 1/4"M für Rohr ø 4x6 mm regulierbare Skala 0,5÷1,4 bar festes Differential 0,15 (ÿ0,06) bar Flüssigkeitstemperatur max:140°C Leistung max: 220V 7KW (30A) 400V 12KW (30A) für Kaffeemaschine (AZKOYEN) AZ04 - BRAVO - VIENNA für Kaffeemaschine (BEZZERA) ELLISSE für Kaffeemaschine (CIMBALI) M15 - M20 - M27 - M30 für Kaffeemaschine (FAEMA) COMPACT - DUE - DUEA EXPRESS - E64 - E66 - E91 - E92 - P4 - P6 für Kaffeemaschine (RENEKA) VIVAS für Kaffeemaschine (VIBIEMME) CHIMAERA - CUBO DOMOBARSUPER - DOSAPLUS - EVOLUTION - KOMETA



ROYAL 5006010



ROYA

1320541 DRUCKSCHALTER PARKER

Anschluss ø 1/4" Skala 0,5÷1,4 bar Differential 0,18÷0,03 bar max. Druck 2,1 bar max. Temperatur 140°C für Kaffeemaschine (VIBIEMME) CHIMAERA - CUBO DOMOBARSUPER - DOSAPLUS - EVOLUTION - KOMETA LOLLO - MERCURY - MINIMAX - REPLICA REVOLUTION - SILVER









Pumpen für Kaffeemaschinen

Passend für:

1330002 VERDRÄNGERPUMPE ROTOFLOW ø 3/8" NPT

1349100 PUMPENANSCHLUß ø 3/8"KONISCH-3/8"GERADE 3/8"KEGELF.(NPT)-3/8"GERADE für Kaffeemaschine (CONTI) XEOS2

mit Schellenanschluss Leistung 200 I/h mit ausgewuchtetem Bypass mit NSF-Zulassung PA204 für Kaffeemaschine (ASTORIA CMA) ARGENTA - BRAVA COMPACT für Kaffeemaschine (AZKOYEN) AZ04 - VIENNA



ROYAL 5002150

1168011 SCHELLE AUS INOX STAHL FÜR FLANSCHPUMPE für Kaffeemaschine (VIBIEMME) CHIMAERA - CUBO DOSAPLUS - EVOLUTION - KOMETA - LOLLO MERCURY - MINIMAX - REPLICA - REVOLUTION



Schalter			
3319933	SCHALTER 2-POLIG ROT 16A 250V mit Signaleuchte Siebdruck 0-I Einbaumass 22x30 mm	1319561	SCHALTER 2-POLIG SCHWARZ 16A 250V Einbaumass 28x28 mm für Kaffeemaschine (VIBIEMME) KOMETA - MERCURY MINIMAX
ROYAL 5003080		ROYAL 5003235	
1319033	SCHALTER 2-POLIG WEISS 16A 250V Siebdruck "Wasser"	1319035	SCHALTER 2-POLIG WEISS 16A 250V Siebdruck "Kaffeetasse"
	Einbaumass 22x30 mm		Einbaumass 22x30 mm
ROYAL 5003010)	ROYAL 5003040	









1057022 UMSCHALTER 0-1 STELLUNGEN 32A 600V

Vierkantachse 5x5 mm für Kaffeemaschine (BFC) LIRA



ROYAL 5005120

Schellen

1168011 SCHELLE AUS INOX STAHL FÜR FLANSCHPUMPE für Kaffeemaschine (VIBIEMME) CHIMAERA - CUBO DOSAPLUS - EVOLUTION - KOMETA - LOLLO

MERCURY - MINIMAX - REPLICA - REVOLUTION SILVER



ROYAL

ROYAL 3630025

Sicherheitsventile für Boiler

1515006 KESSELVENTIL ø 3/8"A - 1,8 bar CE/PED Eichdruck 1,8 bar

Fördermenge Dampfablauf 52,28kg/hh Dichtung aus teflonbeschichtetem Viton Betriebstemperatur -20/+200°C CE/PED zertifizierte Ventil für Kaffeemaschine (BFC) CLASSICA - DELUX GRANDOGE - IMOLA - LIRA - MARANELLO - MONZA für Kaffeemaschine (ROYAL)

1523534 VENTIL FÜR KESSEL ø 1/4"A

aus Stahl - neues Modell Innen-Beschichtung aus Teflon - OR Viton für Kaffeemaschine (ASTORIA CMA) ARGENTA - DIVINA für Kaffeemaschine (AZKOYEN) AZO4 - BRAVO - VIENNA für Kaffeemaschine (BEZZERA) ELLISSE für Kaffeemaschine (CARIMALI) ECO - UNO für Kaffeemaschine (CONTI) CLUB - TWIN STAR2 XEOS2 für Kaffeemaschine (FAEMA) DUEA - ELITE - EXPRESS E61 - E64 - E66 - E91 - E92 - P4 - P6 für Kaffeemaschine (NUOVA SIMONELLI) MACCUP OPTIMA für Kaffeemaschine (PAVONI) BAR - BART - PUB für Kaffeemaschine (SAN MARCO) NS85











Passend für: VENTIL FÜR KESSEL ø 1/4"A VENTIL FÜR KESSEL ø 1/4"M 1523537 1523538 aus Stahl - altes Modell aus Messing OR Viton für Kaffeemaschine (ASTORIA CMA) ARGENTA - DIVINA für Kaffeemaschine (BEZZERA) ELLISSE für Kaffeemaschine (CIMBALI) M15 - M20 - M27 - M30 für Kaffeemaschine (EXPOBAR) EXPRESSO MINICOMPACT-MOULIN - MINICOMPACT-1GRUPPO MINICOMPACT-2GRUPPI - MONROC - OFFICE für Kaffeemaschine (FAEMA) DUE - ELITE - E91 für Kaffeemaschine (GRIMAC) NEWCIALDAVAPOR VAPORDOUBLE für Kaffeemaschine (WEGA) AIRY - ANTARES - ATLAS NOVA - ORION - POLARIS



ROYAL

1523059 VENTIL FÜR KESSEL ø 3/8"M - 1,8 bar CE/P Druckbereich 1,8 bar Abflussfördermenge Dampf 87 Kg/h Dichtung aus tefloniertem Viton Betriebstemperatur -20/+200°C ventil normiert CE/PED für Kaffeemaschine (WEGA) AIRY - ANTARES - ATLAS NOVA - ORION - POLARIS



ROYAL 3630030

Siebträger für Kaffeemaschinen

1165064 SIEBTRÄGER KAFFEEMASCHINEN BFC/ROYAL/RK

Auslaufanschluß ø 3/8"- Drehknopfanschluß M12 Flügel 6,3 mm für Kaffeemaschine (BFC) für Kaffeemaschine (RENEKA) MOSAIC für Kaffeemaschine (ROYAL)



ROYAL 4650108

P







Siebträger für Kaffeemaschinen

1165300 SIEBTRÄGER KOMPLETT 1-WEG BFC/ROYAL

Auslaufanschluss ø 3/8" - Drehknopfanschluss M12 Flügel 6,3mm - mit Feder und Filter 7 gr für Kaffeemaschine (BFC) für Kaffeemaschine (ROYAL) 1250002 FILTERHALTERUNGSFEDER ø 1,20 mm EDELSTA



ROYAL

1022501 AUSLAUF 1-WEG ø 3/8"

für Kaffeemaschine (ASTORIA CMA) DIVINA für Kaffeemaschine (AZKOYEN) AZO4 - VIENNA für Kaffeemaschine (BEZZERA) ELLISSE für Kaffeemaschine (BRASILIA) CENTURY - GRADISCA PORTOFINO für Kaffeemaschine (CIMBALI) M27 - M30 für Kaffeemaschine (CONTI) seit 1/11/03 TWIN STAR2 für Kaffeemaschine (FAEMA) COMPACT - DUE - DUEA EXPRESS - E61 - E64 - E66 - E91 - P4 - P6 für Kaffeemaschine (GAGGIA) D90 - E90 für Kaffeemaschine (NUOVA SIMONELLI) MACCUP für Kaffeemaschine (PAVONI) BAR - BART - PUB für Kaffeemaschine (RANCILIO) EPOCA



ROYAL 4631112

1165064 SIEBTRÄGER KAFFEEMASCHINEN BFC/ROYAL/RK Auslaufanschluß ø 3/8"- Drehknopfanschluß M12 Flügel 6,3 mm für Kaffeemaschine (BFC) für Kaffeemaschine (RENEKA) MOSAIC für Kaffeemaschine (ROYAL)







ROYAL 3301010

1160335 KAFFEESIEB 1 TASSE 7 g

für Kaffeemaschine (ASTORIA CMA) DIVINA für Kaffeemaschine (AZKOYEN) AZO4 - VIENNA für Kaffeemaschine (BEZZERA) ELLISSE für Kaffeemaschine (BRASILIA) CENTURY - GRADISCA PORTOFINO für Kaffeemaschine (FAEMA) COMPACT - DUE - EXPRESS E61 - E64 - E66 - E91 - P4 - P6 für Kaffeemaschine (RENEKA) LC - VIVA - VIVAS XLPALLAS für Kaffeemaschine (VFA EXPRES) ELITE - MAGESTIC SPLENDOR für Kaffeemaschine (VIBIEMME) CHIMAERA - CUBO DOMOBAR - DOMOBARJUNIOR - DOMOBARSUPER DOSAPLUS - EVOLUTION - KOMETA - LOLLO MERCURY - MINIMAX - REPLICA - REVOLUTION



ROYAL 4630051

1241501 SIEBTRÄGERGRIFF M12

für Kaffeemaschine (BEZZERA) ELLISSE für Kaffeemaschine (BRASILIA) CENTURY - GRADISCA PORTOFINO für Kaffeemaschine (PAVONI) BAR - BART









SIEBTRÄGER KOMPLETT 2 TASSEN BFC/ROYAL 1165301

Passend für

1250002 FILTERHALTERUNGSFEDER ø 1,20 mm EDELSTA

Auslaufanschluß ø 3/8" - Drehknopfanschluß M12 Flügel 6,3 mm - mit Feder und Filter 14 gr für Kaffeemaschine (BFC) für Kaffeemaschine (ROYAL)



ROYAL

1022506

AUSLAUF 2-WEGE ø 3/8" für Kaffeemaschine (ASTORIA CMA) PLUS4YOU für Kaffeemaschine (CONTI) TWIN STAR2 für Kaffeemaschine (WEGA) CONCEPT



1160337

KAFFEESIEB 2 TASSEN 14 g für Kaffeemaschine (ASTORIA CMA) DIVINA für Kaffeemaschine (AZKOYEN) AZ04 - VIENNA für Kaffeemaschine (BEZZERA) ELLISSE für Kaffeemaschine (BRASILIA) CENTURY - GRADISCA LADY - PORTOFINO für Kaffeemaschine (CONTI) CLUB - TWIN STAR2 XFOS2 für Kaffeemaschine (ESSIKA) SK2 - SSK2 für Kaffeemaschine (FAEMA) COMPACT - DUE - EXPRESS E61 - E64 - E66 - E91 - P4 - P6 für Kaffeemaschine (RANCILIO) EPOCA für Kaffeemaschine (RENEKA) LC - VIVA - VIVAS **XLPALLAS** für Kaffeemaschine (VFA EXPRES) ELITE - MAGESTIC **SPLENDOR**



ROYAL 4630052

1241501 SIEBTRÄGERGRIFF M12

für Kaffeemaschine (BEZZERA) ELLISSE für Kaffeemaschine (BRASILIA) CENTURY - GRADISCA PORTOFINO für Kaffeemaschine (PAVONI) BAR - BART



ROYAL 4002105



BOYAL 4631007

1165064 SIEBTRÄGER KAFFEEMASCHINEN BFC/ROYAL/RK Auslaufanschluß ø 3/8"- Drehknopfanschluß M12 Flügel 6,3 mm für Kaffeemaschine (BFC) für Kaffeemaschine (RENEKA) MOSAIC für Kaffeemaschine (ROYAL)









Standsanzeiger

Passend für:

1520546 WASSERSTANDGLAS ø 11x140 mm

für Kaffeemaschine (EXPOBAR) EXPRESSO für Kaffeemaschine (VIBIEMME) CUBO - DOSAPLUS EVOLUTION - KOMETA - MERCURY - MINIMAX REPLICA - REVOLUTION - SILVER



ROYAL 4580010

1324066 HAHNBOLZEN

für Kaffeemaschine (CARIMALI) ETABETA für Kaffeemaschine (FAEMA) COMPACT - DUEA EXPRESS - SPECIAL für Kaffeemaschine (VIBIEMME) KOMETA



1324048 NOCKENWELLE FÜR KAFFEEGRUPPE für Kaffeemaschine (VIBIEMME) CUBO - DOMOBAR DOMOBARJUNIOR - DOMOBARSUPER - REPLICA





ROYAL 0540080

ROYAL 0530070

1349471 STIFT FÜR HAHN

für Kaffeemaschine (FAEMA) COMPACT - EXPRESS SPECIAL für Kaffeemaschine (VIBIEMME) EVOLUTION - KOMETA MINIMAX - REVOLUTION - SILVER



ROYAL 0540040

Stöpsel - Deckel

1439001 DECKEL FÜR AUSLAUFGRUPPE ø 16 mm

für Kaffeemaschine (VIBIEMME) CHIMAERA - CUBO DOMOBAR - DOMOBARJUNIOT - DOMOBARSUPER DOSAPLUS - EVOLUTION - KOMETA - LOLLO MERCURY - MINIMAX - REPLICA - REVOLUTION SILVER









Passend für: Tamper - Kaffeepresser 1385600 DYNAMOMETRISCH.HAND-KAFFEE TAMPER ø 57mm 1385602 DYNAMOMETRISCH.HAND-KAFFEE TAMPER ø 57mm aus Aluminium - konstanter Druck 14 kg aus Aluminium ROYAL ROYAL 1385005 TAMPER AUS ALUMINIUM KEGEL ø 57 mm 1385053 TAMPER AUS ELOXIERTEM ALUMINIUM ø 58 mm flache Pressungszone BOYAL BOYAL 1385002 TAMPER AUS NYLON Ø 50/57 mm



ROYAL 4005020

Volumetrische Zähler

1455351 VOLUMETRISCHER ZÄHLER GICAR

Anschluss Ø 1/4" mit Innengewinde für Kaffeemaschine (ASTORIA CMA) PLUS4YOU für Kaffeemaschine (AZKOYEN) AZO4 - BRAVO - VIENNA für Kaffeemaschine (BEZZERA) ELLISSE für Kaffeemaschine (CIMBALI) M15 - M20 - M27 - M30 für Kaffeemaschine (EXPOBAR) EXPRESSO MINICOMPACT - MONROC - OFFICE für Kaffeemaschine (FAEMA) COMPACT - DUE - EXPRESS E92 für Kaffeemaschine (RENEKA) LC - VIVA - VIVAS XLPALLAS für Kaffeemaschine (WEGA) CONCEPT



1455033 ANSCHLUSS KLEIN INNENGEWINDE für Volumenzähler

für Volumenzahler für Kaffeemaschine (AZKOYEN) AZO4 - BRAVO - VIENNA für Kaffeemaschine (BEZZERA) ELLISSE für Kaffeemaschine (CIMBALI) M15 - M20 - M27 - M30 für Kaffeemaschine (EXPOBAR) EXPRESSO MINICOMPACT - MONROC - OFFICE für Kaffeemaschine (FAEMA) COMPACT - DUEA - ELITE EXPRESS - E92









3455333 DECKEL FÜR VOLUMENZÄHLER

für Kaffeemaschine (AZKOYEN) AZO4 - BRAVO - VIENNA für Kaffeemaschine (BEZZERA) ELLISSE für Kaffeemaschine (CIMBALI) M15 - M20 - M27 - M30 für Kaffeemaschine (EXPOBAR) EXPRESSO MINICOMPACT - MONROC - OFFICE für Kaffeemaschine (FAEMA) COMPACT - DUEA EXPRESS - E92



1186631 O-RING-DICHTUNG 02112 VITON für Kaffeemaschine (AZKOYEN) AZO4 - BRAVO - VIENNA für Kaffeemaschine (BEZZERA) ELLISSE für Kaffeemaschine (CIMBALI) M15 - M20 - M27 - M30 für Kaffeemaschine (EXPOBAR) EXPRESSO MINICOMPACT - MONROC - OFFICE für Kaffeemaschine (FAEMA) COMPACT - DUEA - ELITE EXPRESS - E92



Wasser-Dampfrohre f. Kaffeemaschinen

1449167 WASSERROHR KOMPLETT



ROYAL 2520015

Wassereinfüllungshähne

1523401 RÜCKSCHLAGVENTIL QUADRATISCH

ø 6,5/12 mm - Gesamthöhe 20 mm für Wassereinlaufhahn für Kaffeemaschine (BRASILIA)



ROYAL 0510166

Passend für:

1455032 LAUFRAD GICAR

für Kaffeemaschine (AZKOYEN) AZO4 - BRAVO - VIENNA für Kaffeemaschine (BEZZERA) ELLISSE für Kaffeemaschine (CIMBALI) M15 - M20 - M27 - M30 für Kaffeemaschine (EXPOBAR) EXPRESSO MINICOMPACT - MONROC - OFFICE für Kaffeemaschine (FAEMA) COMPACT - DUEA EXPRESS - E92









Zulaufschläuche

FLEX SCHLAUCH ø 3/8" Fp x Fc L.100 cm Inox Stahl-Überzug kegelförmige und flache Anschlüsse 1449713 Schlauch ø außen 12 mm

P

ROYAL

1449712

FLEX SCHLAUCH ø 3/8" Fp x Fc L.80 cm Inox Stahl-Überzug kegelförmige und flache Anschlüsse Schlauch ø außen 12 mm



Die oben angegebenen Daten können sich ohne Vorankündigung ändern. Die LF SpA übernimmt keine Haftung für eventuelle Fehler die durch die Nutzung oder den Inhalt dieser Veröffentlichung entstehen.

Diese Veröffentlichung ist das exklusive Eigentum der LF SpA. Daher darf es nicht vervielfältigt oder verbreitet werden, sofern es nicht ausdrücklich durch die LF SpA genehmigt ist.



LF SpA via Voltri, 80 - 47522 Cesena (FC) ITALIA Tel. +39 0547 34 11 11 - Fax +39 0547 34 11 10 www.lfricambi724.it - www.lfricambi724.mobi info@lfricambi.it Export Dept.: Tel. +39 0547 34 11 50 - Fax: +39 0547 34 11 55 www.lfspareparts724.com - www.lfspareparts724.mobi export@lfspareparts.com



EPGC Sas

13, Rue des Forts - 59960 Neuville en Ferrain Tél. +33 (0)3 20 25 06 21 Fax +33 (0)3 20 25 34 12 www.epgc.com www.epgc724.mobi epgc@epgc.com

DEUTSCHLAND

LF GmbH Junkerstrasse, 1 - D-82178 Puchheim - München Tel. +49 89 89 45 78 66 Fax +49 89 89 45 78 88 www.lfersatzteile724.de www.lfersatzteile724.mobi info@lfersatzteile.de



ng

LF GmbH Verkaufsbüro

Sennweidstrasse, 45 - CH-6312 Steinhausen Tel. +41 (0)41 760 15 80-1 Fax +41 (0)41 760 15 85 www.lfersatzteile724.ch www.lfersatzteilech724.mobi info@lfersatzteile.ch

ESPAÑA



LF Repuestos Horeca S.L.U. Calle Ciudad Real, 10 - 45517 Escalonilla - Toledo Tlf. +34 91 477 91 00 Fax +34 91 477 90 81 www.lfrepuestos724.es www.lfrepuestos724.mobi info@lfrepuestos.es

UNITED KINGDOM LF Spare Parts Ltd.



A10a Lakeside Business Park, Broadway Lane South Cerney, Gloucestershire GL7 5XL Tel. +44 (0)1285 86 16 25 Fax +44 (0)1285 86 39 49 www.lfspareparts724.co.uk www.lfspareparts724.mobi info@lfspareparts.co.uk

RUSSIA

ul, Anatoliya Zhivova, 8 - office 1 - 123100 Moscow Tel. +7 499 259 85 75 Fax +7 495 725 26 53 www.lfspareparts724.ru www.lfspareparts724.mobi info@lfspareparts.ru

LF China

000 LF



Room 102, House 8, Lane 725, Mao Tai Rd. Changning Dist. - 200336 Shanghai Tel. +86 (0)21 33 53 66 31 Fax +86 (0)21 33 53 66 32 www.lfspareparts724.com www.lfspareparts724.mobi china@lfspareparts.com